

Manual do Usuário



i.Cad online
empresa fácil

Versão 3.0 (06/2015)

Sumário

INTRODUÇÃO	2
O QUE É ICAD?	2
BENEFÍCIOS QUE O ICAD OFERECE	2
INFORMAÇÃO AO USUÁRIO.....	2
ACESSANDO O SISTEMA.....	3
CADASTRO DO USUÁRIO	4
<i>Cadastro Simples.....</i>	5
<i>Cadastro Completo.....</i>	5
PESQUISA DE VIABILIDADE	7
1º PASSO – REQUERENTE.....	8
2º PASSO – ENDEREÇO	9
3º PASSO – ATIVIDADES	9
4º PASSO – PERGUNTAS.....	10
5º PASSO – RESUMO	11
ACOMPANHAMENTO.....	12
ABERTURA DE AUTÔNOMOS	13
1º PASSO – CADASTRO	14
2º PASSO – ENDEREÇO	15
3º PASSO – CORRESPONDÊNCIA	16
4º PASSO – ATIVIDADE	17
5º PASSO – RESPONSÁVEL	18
6º PASSO – PERGUNTAS.....	19
7º PASSO – CONFIRMAÇÃO DE DADOS.....	19
ACOMPANHAMENTO.....	21
MICROEMPREENDEDOR INDIVIDUAL (MEI)	23
1º PASSO – REQUERENTE.....	24
2º PASSO – ENDEREÇO	25
3º PASSO – ATIVIDADES	26
4º PASSO – PERGUNTAS.....	27
5º PASSO – RESUMO	28
ACOMPANHAMENTO.....	29
DADOS COMPLEMENTARES.....	30
<i>Etapa 1 – FCPJ.....</i>	31
<i>Etapa 2 – Estabelecimento</i>	32
<i>Etapa 3 – Correspondência</i>	32
<i>Etapa 4 – Atividade(s)</i>	33
<i>Etapa 5 – QSA</i>	34
<i>Etapa 6 – Contábil.....</i>	36
<i>Etapa 7 – Complementares.....</i>	37
<i>Etapa 8 – Finalizar.....</i>	38
ACOMPANHAMENTO.....	40
ABERTURA DE EMPRESA.....	43
FORMALIZAR.....	43
ACOMPANHAMENTO.....	45
DADOS COMPLEMENTARES.....	46
<i>Única diferença.....</i>	46
<i>Visualização dos documentos</i>	48

ALTERAÇÃO	49
ACOMPANHAMENTO	53
ENCERRAMENTO	54
ACOMPANHAMENTO	57
ABA “EMPRESAS”	59
INSERINDO ANEXO	64
ATENDIMENTO	67
MENSAGEM INSTANTÂNEA (CHAT)	67
MENSAGEM ELETRÔNICA (E-MAIL)	68
AJUDA ICAD	69

Introdução

O Manual Operacional do iCad foi desenvolvido para orientar todos os contribuintes que precisem abrir, alterar ou encerrar uma Inscrição Municipal.

Os recursos e as novidades abordados neste manual foram elaborados e testados para que você se sinta familiarizado com o sistema iCad, e ainda aprenda de forma interativa a utilizá-lo.

O sistema iCad é a forma mais eficiente para você abrir, alterar ou encerrar sua Inscrição Municipal de qualquer lugar do mundo, com seu computador conectado à internet.

O que é iCad?

É um sistema web que permite realizar Pesquisas de Viabilidade, Abertura, Alteração e Cancelamento de Inscrições Municipais de Empresas e de Profissionais Autônomos. Tudo feito online, sem a necessidade de deslocamento até o Paço Municipal.

Benefícios que o iCad oferece

- ✓ Aumento da formalidade empresária e registro de funcionários;
- ✓ Tratamento unificado (sem tratamentos especiais) e de qualidade;
- ✓ Diminuição da burocracia e prazo para regularização do empresário e do autônomo junto ao município;
- ✓ Aumento da satisfação da classe de contadores e empresários (formadores de opinião);
- ✓ Integração com programas estaduais e federais;
- ✓ Procedimentos online que não geram necessidade de abertura de processos em papel (economia);
- ✓ Não há trâmites internos de processos (maior agilidade e economia);
- ✓ Ecologicamente correto.

Informação ao usuário

Este manual trata todas as opções que o sistema iCad abrange, porém a liberação dos itens, nomenclaturas e layout dos documentos e páginas serão configurados conforme Legislação Municipal. Portanto você poderá visualizar itens que em seu Município não serão utilizados, ou com alguma nomenclatura diferente.

Acessando o Sistema

Para acessar o sistema iCad, basta digitar em seu navegador www.icadonline.com.br. Após acessar o site, selecione seu estado e município conforme ilustração abaixo.

The screenshot displays the iCad Online website interface. At the top, there is a navigation bar with links: **PRINCIPAL**, **LINKS**, **O QUE É?**, and **AJUDA ICAD**. Below this, a banner reads "O JEITO MAIS FÁCIL PARA CONSULTAR A VIABILIDADE E REGULARIZAR SUA EMPRESA" with the iCad Online logo. The main content area features a map of Brazil on the left and a selection form on the right. The form includes two dropdown menus: "ESCOLHA O SEU ESTADO:" and "ESCOLHA O SEU MUNICÍPIO:", both with "Selecione" as the placeholder text. A red rectangle highlights these two dropdown menus. Below the map and form, there is a section titled "ACESSO para Cadastramento e Regularização Digital" which contains several icons for different services: MEI, EMPRESA, RECADASTRAMENTO GERAL, ALTERAÇÃO, and ENCERRAMENTO. To the left of this section is a box for "ÁREA EXCLUSIVA AUTÔNOMOS" and to the right is a box for "ÁREA EXCLUSIVA ACOMPANHAMENTO DE PROCESSOS", both marked "[EXIGE LOGIN]". At the bottom of the interface, there are three more boxes: "A EMPRESA FÁCIL" with an icon of people climbing stairs, "REGULARIZAÇÃO FÁCIL" with an icon of a person on a globe, and a "SSL SITE SEGURO" badge. The footer contains the text "Ajuda iCad | Autenticidade do Alvará" and "2008 © iCad Online - Todos os direitos reservados."

Cadastro do usuário

Após acesso ao site, é necessário efetuar seu cadastro para navegar no sistema.



O certificado será instalado automaticamente quando o primeiro acesso ao site for realizado.

O JEITO MAIS FÁCIL
PARA CONSULTAR A VIABILIDADE
E REGULARIZAR SUA EMPRESA

iCad
empresa fácil Online

Abert. Autônomo ME Abert. Empresa Recadastramento Alteração Encerramento Acompanhamento Atendimento

Segunda-Feira, 04 de Fevereiro de 2013 - 16:04Hrs

CADASTRO DE USUÁRIO PARA ACESSO AO SISTEMA

Informativo

Bem vindo(a), visitante!

SEU IP: 189.125.153.62, está sendo armazenado em virtude de auditoria interna.

» Voltar para página inicial

Selecione o tipo de cadastro para acesso ao sistema:

☐ CADASTRO SIMPLES

Cadastro utilizado apenas para efetuar a "Pesquisa de Viabilidade".

*Caso o usuário efetue um cadastro simples e solicite uma abertura de empresa, o sistema solicitará que o usuário complete seu cadastro.

☒ CADASTRO COMPLETO

Cadastro utilizado para acesso pleno ao sistema.

*Necessário para Abertura de Empresas, Alteração Cadastral, Encerramento, Recadastramento, Responsável Contábil e Responsável Legal.

Próximo Passo ➡

Fale conosco | Ajuda iCad


2008© iCad Online - Todos os direitos reservados - srv001422 | IP: 189.125.153.62

- ✓ Informe o tipo de cadastro que deseja realizar e clique em “próximo passo”.


Cadastro Simples: só deve-se utilizar esta opção quando for necessário realizar apenas uma Pesquisa de Viabilidade.

Cadastro Completo: com este cadastro é possível realizar todas as operações que o sistema dispõe (Pesquisa de Viabilidade, Abertura de Inscrição Municipal, Alteração Cadastral e Encerramento de Inscrição Municipal).

Informe todos os dados solicitados pelo sistema, como na ilustração a seguir, e clique em “Finalizar”.



O JEITO MAIS FÁCIL
PARA CONSULTAR A VIABILIDADE
E REGULARIZAR SUA EMPRESA



Quarta-Feira, 06 de Junho de 2008 14:05


Informativo

Bem vindo(a), visite o seu perfil.

SEU IP: 189.125.153.62 está sendo armazenado em nosso servidor para fins de auditoria interna.

[» Voltar para página anterior](#)

Mensagem da página da web

 Você foi cadastrado com sucesso! Dentro de alguns minutos você receberá um email de confirmação de cadastro. Caso não receba, favor verificar sua pasta de lixo eletrônico ou anti-spam.

Informações Iniciais - Informe seus dados

Nome:

CPF:

Doc Tipo: N°:

Dat. Emis.: OE: UF:

Sexo:

Dat. Nasc.:

Informações para Acesso ao Sistema

Usuário:

Senha: * Mínimo 6 caract.


Força da senha: ●●●●●●

Conf. Senha:

[Dicas de como criar uma senha segura](#)

Endereço de Correspondência

☒ Urbano ☐ Rural

Buscar por: 

CEP:

Logradouro:

Número:

Complemento:

Bairro:

UF/Cidade:

Informações para Contato

Tel. Fixo: Tel. Comercial: -

Tel. Celular: - Fax: -

E-mail:

Conf. E-mail:

Frase Verif.:

E-mail Altern.:

Registro de CRC e CREA

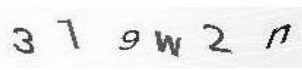
Possui CRC? ☐ Sim ☒ Não

Possui CREA? ☐ Sim ☒ Não

Validação de Segurança

Por motivos de segurança, é necessário que você informe os caracteres que aparecem na imagem.

[Gerar nova imagem](#)



Nº de validação:

A senha deve ser classificada no mínimo como "boa" para prosseguir

Efetue a busca do endereço clicando na lupa

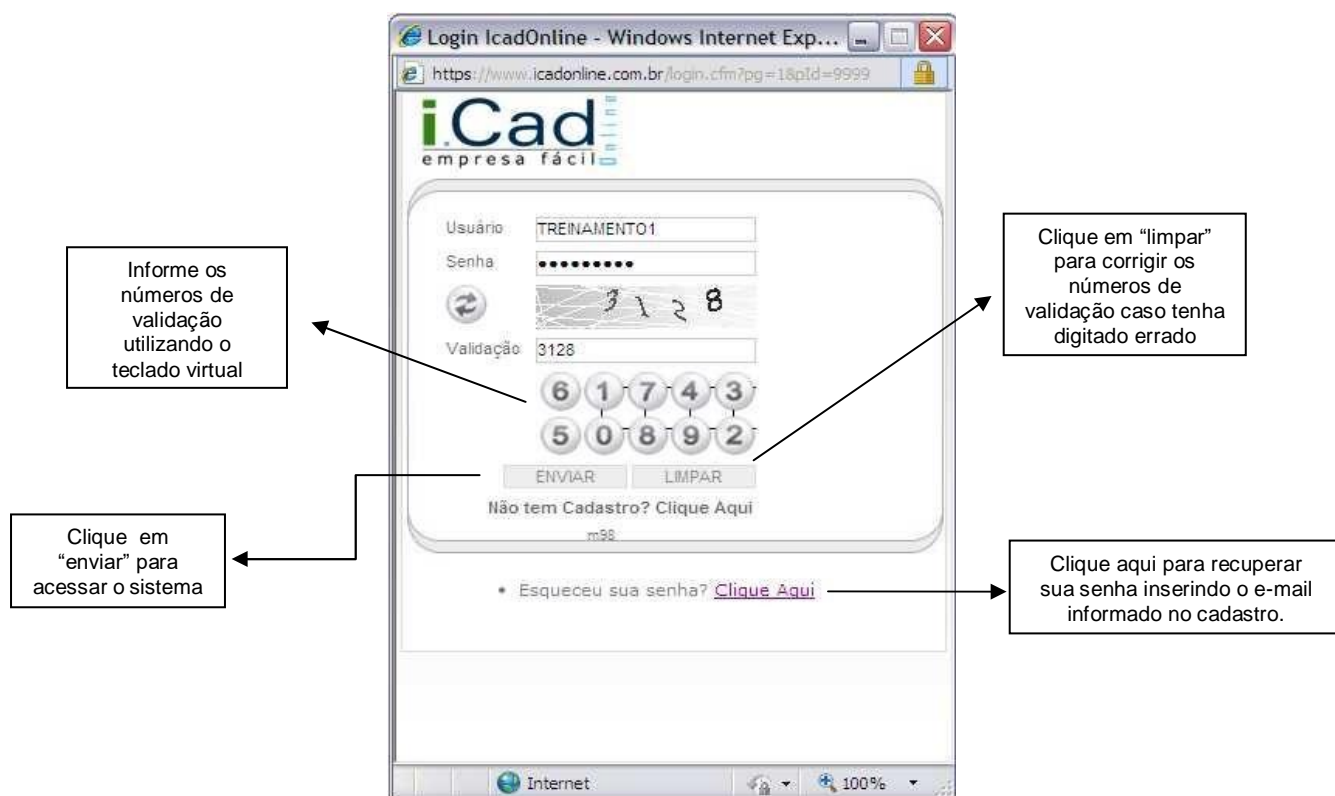
Após finalizar o processo de cadastramento, você receberá um e-mail de confirmação contendo seus dados para acesso ao sistema.

Pesquisa de viabilidade

A pesquisa de viabilidade pode ser realizada por Autônomos e/ ou Pessoas Jurídicas. Este é um processo “informal” e tem como finalidade indicar se determinada atividade pode ser realizada no endereço informado.



Após clicar na opção “Verifique Aqui a Viabilidade”, o sistema abrirá uma tela para informar o usuário e senha que foram cadastrados anteriormente.



A Pesquisa de Viabilidade possui cinco passos:

1º Passo – Requerente:

<p>Informativo</p> <p>Bem vindo(a), BRUNO</p> <p>SEU IP: 189.125.153.62, está sendo armazenado em virtude de auditoria interna.</p> <p>ETAPAS</p> <ol style="list-style-type: none"> 1. REQUERENTE « 2. Endereço 3. Atividades 4. Perguntas 5. Resumo 	<p>Dados do requerente</p> <p>CPF: 088.448.228-65</p> <p>Nome do Requerente: BRUNO</p> <p style="text-align: right;">Próximo Passo </p>
---	--

↓

Clique para prosseguir

- ✓ Informar CPF e Nome do Requerente;

2º Passo – Endereço:

Informativo

Bem vindo(a), **BRUNO**

SEU IP: 189.125.153.62, está sendo armazenado em virtude de auditoria interna.

ETAPAS

1. Requerente ✓
2. **ENDEREÇO «**
3. Atividades
4. Perguntas
5. Resumo

Localização de sua futura empresa

Urbano ☒ Rural ☐

Buscar Por:

Inscrição Imobiliária:

CEP:

UF/Cidade:

Tipo Logradouro:

Endereço:

Número:

Complemento:

Bairro:

Região:

Visualizar no Google Maps: [Google Maps](#)

Passo Anterior **Próximo Passo**

- ✓ Informe o endereço e a inscrição imobiliária do local onde se pretende abrir a empresa.

3º Passo – Atividades

Informativo

Bem vindo(a), **BRUNO**

SEU IP: 189.125.153.62, está sendo armazenado em virtude de auditoria interna.

ETAPAS

1. Requerente ✓
2. Endereço ✓
3. **ATIVIDADES «**
4. Perguntas
5. Resumo

Enquadramento das atividades pretendidas para a futura empresa

Total de Atividades Seleccionadas

	CNAE	Descrição	
<input checked="" type="radio"/>	3316-3/02-00	S MANUTENÇÃO DE AERONAVES NA PISTA	
<input type="radio"/>	5240-1/99-05	S MANUTENÇÃO DE INTERIOR DE AERONAVES (CAR... (Mais)	

Principal: 1 Secundárias: 1

Tipo de Unidade

☒ Unidade Produtiva

☐ Unidade Auxiliar

Formas de Atuação

<input type="checkbox"/> Estabelecimento Fixo	<input type="checkbox"/> Internet
<input type="checkbox"/> Em Local Fixo fora da Loja	<input type="checkbox"/> Correio
<input type="checkbox"/> Sem estabelecimento, Porta a Porta, Postos Móveis ou por Ambulantes	<input type="checkbox"/> Televendas
<input type="checkbox"/> Máquinas Automáticas	

Passo Anterior **Próximo Passo**

- ✓ Informar a atividade pretendida, o tipo de unidade e as formas de atuações:
- ✓ Para inserir as atividades pretendidas basta clicar na lupa destacada na imagem acima. Após isso, deve-se indicar qual é a atividade principal. É possível indicar no máximo noventa e nove atividades;
- ✓ Unidade Produtiva: deverá ser indicada caso o resultado final seja desenvolvido neste local;
- ✓ Unidade Auxiliar: deverá ser indicada quando o local for apenas uma unidade para auxiliar a unidade produtiva. Ex.: almoxarifados, estoques, etc.
- ✓ Formas de Atuação: neste campo deverá ser informado qual será a forma de atuação da empresa, podendo indicar mais de uma opção ou até mesmo todas as opções.

4º Passo – Perguntas

O JEITO MAIS FÁCIL
PARA CONSULTAR A VIABILIDADE
E REGULARIZAR SUA EMPRESA

iCad Online
empresa fácil

Resq. de Viab. Abert. Autônomo ME Abert. Empresa Recadastramento Alteração Encerramento Acompanhamento Atendimento

Olá **BRUNO** | Quarta-Feira, 06 de Fevereiro de 2013 - 14:58Hrs [Altere seus dados](#) | [SAIR](#)

PESQUISA DE VIABILIDADE - ATIVIDADES / CNAE - PASSO 4 DE 5

Informativo

Bem vindo(a), **BRUNO**

SEU IP: **189.125.153.62**, está sendo armazenado em virtude de auditoria interna.

ETAPAS

1. Requerente ✓
2. Endereço ✓
3. Atividades ✓
4. **PERGUNTAS** «
5. Resumo

Questionário complementar das atividades

01) ÁREA TOTAL DE CONSTRUÇÃO (M2)

02) Haverá exercício da atividade no endereço informado?

03) O endereço informado é somente para correspondência?


[Passo Anterior](#) [Próximo Passo](#)

Fale conosco | Ajuda iCad


2008 © iCad Online - Todos os direitos reservados - srv001422 | IP: 189.125.153.62


- ✓ O sistema apresentará um pequeno questionário, o qual pode variar de acordo com seu município.





5º Passo – Resumo:





O JEITO MAIS FÁCIL
PARA CONSULTAR A VIABILIDADE
E REGULARIZAR SUA EMPRESA





Olá **BRUNO** | Terça-Feira, 26 de Março de 2013 - 12:12Hrs

[Altere seus dados](#) | [SAIR](#)

PESQUISA DE VIABILIDADE - PROTOCOLO DE CONSULTA

Informativo

Bem vindo(a), BRUNO

SEU IP: 189.125.153.62,
está sendo armazenado em
virtude de auditoria interna.

ETAPAS

1. Requerente ✓
2. Endereço ✓
3. Atividades ✓
4. Perguntas ✓
5. **RESUMO** «

1 - Dados do Requerente

1.1 - CPF: 088.448.228-65

1.2 - Nome: bruno

2 - Dados de localização

2.1 - UF/Cidade: SP/DEMONSTRAÇÃO

2.2 - CEP: 15015-000

2.3 - Endereço: AV. ALBERTO ANDALÓ - DR. Nº 2756

2.4 - Complemento:

2.5 - Bairro: CENTRO - BAIRRO

2.6 - Região:

3 - Atividades pretendidas

CNAE	Descrição
3316-3/02-00	S MANUTENÇÃO DE AERONAVES NA PISTA
5240-1/99-05	S MANUTENÇÃO DE INTERIOR DE AERONAVES (CAR... (Mais)

Principal: 1 Secundárias: 1

4 - Tipo de Unidade

4.1 - Tipo Unidade: Unidade Produtiva

5 - Questionário

6.1 - ÁREA TOTAL DE CONSTRUÇÃO (M2)
R: 200.00

6.2 - Haverá exercício da atividade no endereço informado?
R: NÃO


6.3 - O endereço informado é somente para correspondência?
R: SIM


Observações

Máximo 100 caracteres

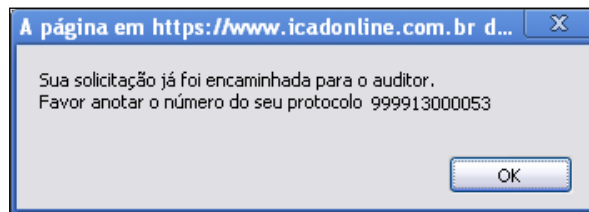
Termo de Responsabilidade

☐ "Declaro sob pena de Lei, que todas as informações aqui prestadas são verdadeiras e que estou ciente das penalidades cabíveis em caso de omissão ou informação que não represente a verdade."

 [Passo Anterior](#)

[Finalizar](#) 

Este é o último passo para a solicitação da pesquisa de viabilidade. Confira os dados e caso perceba que algo foi informado erroneamente, retorne ao passo e corrija as informações. Após isso, deve-se concordar com o termo de responsabilidade e clicar no botão “finalizar”. Após finalizar todos os passos, você receberá um e-mail de confirmação.



O sistema mostrará uma mensagem como esta. Anote o protocolo para poder efetuar o acompanhamento.

Acompanhamento

Após concluir o processo da Pesquisa de Viabilidade, você poderá visualizar o andamento através do item “Acompanhamento”.

O JEITO MAIS FÁCIL
PARA CONSULTAR A VIABILIDADE
E REGULARIZAR SUA EMPRESA

iCad
empresa fácil Online

Pesq. de Viab. | Abert. Autônomo | ME | Abert. Empresa | Recadastramento | Alteração | Encerramento | **Acompanhamento** | Atendimento

Olá **BRUNO** | Quarta-Feira, 06 de Fevereiro de 2013 - 15:13Hrs | [Altere seus dados](#) | [SAIR](#)

ACOMPANHAMENTO - EM ABERTO

Aberto | Finalizados | Empresas

BUSCA: [Listar todas](#) Exibindo: 1 / 1

[Primeira](#) | [Anterior](#) | [PÁGINA 1 de 1](#) | [Próxima](#) | [Ultima](#)

Protocolo	Requerente	Início	Ato	Situação	Concluído
999913000053	BRUNO	06/02/2013	PESQUISA	Pendente	33%

Fale conosco | Ajuda iCad
2008 © iCad Online - Todos os direitos reservados - srv001422 | IP: 189.125.153.62

✓ Para obter mais informações, basta clicar na lupa destacada na imagem acima.

O JEITO MAIS FÁCIL
PARA CONSULTAR A VIABILIDADE
E REGULARIZAR SUA EMPRESA

iCad
empresa fácil Online

Pesq. de Viab. Abert. Autônomo MB Abert. Empresa Recadastramento Alteração Encerramento Acompanhamento Atendimento

Olá BRUNO | Quarta-Feira, 06 de Fevereiro de 2013 - 15:13Hrs [Altere seus dados](#) | [SAIR](#)

ACOMPANHAMENTO - EM ABERTO

Aberto Finalizados Empresas

BUSCA: Palavra-chave [Listar todas](#) Exibindo: 1 / 1

Primeira | Anterior | PÁGINA 1 de 1 | Próxima | Última

Protocolo	Requerente	Início	Ato	Situação	Concluído
99991300053	BRUNO	06/02/2013	PESQUISA	Pendente	67%
Tipo					
1- Protocolo de Pesquisa de Viabilidade		06/02/2013	06/02/2013	Finalizado	
2- Análise de Pesquisa de Viabilidade		06/02/2013	06/02/2013	Finalizado	
3- Formaliza a Pesquisa em Consulta Prévia		06/02/2013		Pendente Usuário	

[Cancelar Pedido](#) [Imprimir Histórico](#)


Fale conosco | Ajuda iCad

2008© iCad Online - Todos os direitos reservados - srv001422 | IP: 189.125.153.62

Como podemos notar na imagem acima, o processo está em 67%. Podemos notar também que na coluna “Situação”, o primeiro e segundo passo já estão finalizados, pois já foi feita a solicitação da Pesquisa, e a mesma já foi autorizada pela Prefeitura. Caso você deseje continuar o processo, basta clicar no link “Pendente Usuário” para formalizar a Pesquisa em Consulta Prévia e, dessa forma, dar início ao processo de Abertura de empresa.

- ✓ Sempre que o sistema trouxer a informação “Pendente Usuário”, isto indica que o mesmo aguarda uma ação sua.
- ✓ Caso a solicitação não tenha sido deferida, você deverá realizar uma nova solicitação.

Abertura de autônomos

Primeiramente, clique em “Abert. Autônomo” . Há duas formas para solicitar o processo de abertura de autônomos. A solicitação pode ser realizada pelo próprio autônomo ou então por um contador. Vejamos:

O JEITO MAIS FÁCIL
PARA CONSULTAR A VIABILIDADE
E REGULARIZAR SUA EMPRESA

iCad
empresa fácil Online

Pesq. de Viab. **Abert. Autônomo** ME Abert. Empresa Recadastramento Alteração Encerramento Acompanhamento Atendimento

Olá **BRUNO** | Quarta-Feira, 06 de Fevereiro de 2013 - 15:57Hrs

Altere seus dados | **SAIR**

SOLICITAÇÃO DE INSCRIÇÃO

Informativo

Bem vindo, **BRUNO**

SEU IP: 189.125.153.62, está sendo armazenado em virtude de auditoria interna.

Opções de Consulta para Autônomos

☒ SOU AUTÔNOMO, SOLICITAREI MINHA PRÓPRIA INSCRIÇÃO.

☐ SOU TERCEIRO, DESEJO EFETUAR A SOLICITAÇÃO PARA UM AUTÔNOMO, * para contadores.

Fale conosco | Ajuda icad

2008© iCad Online - Todos os direitos reservados - srv001422 | IP: 189.125.153.62

Primeiramente, selecione a situação que se enquadra.

1º Passo – Cadastro:

O JEITO MAIS FÁCIL
PARA CONSULTAR A VIABILIDADE
E REGULARIZAR SUA EMPRESA

iCad
empresa fácil Online

Pesq. de Viab. **Abert. Autônomo** ME Abert. Empresa Recadastramento Alteração Encerramento Acompanhamento Atendimento

Olá **BRUNO** | Quinta-Feira, 07 de Fevereiro de 2013 - 10:02Hrs

Altere seus dados | **SAIR**

FICHA CADASTRAL - ETAPA 1 DE 8

Informativo

Bem vindo, **BRUNO**

SEU IP: 189.125.153.62, está sendo armazenado em virtude de auditoria interna.

» Altere seus dados

ETAPAS

1. **CADASTRO** «
2. Endereço
3. Correspondência
4. Atividade
5. Responsável
6. Perguntas
7. Confirmação de Dados

Ficha Cadastral de Autônomos - FCA

CPF: 088.448.228-65

Solicitante: BRUNO

Dados do Autônomo

Requerente: Teste

CPF: 332.596.672-10

R.G: 412145879

Data Emissão R.G: 01/01/1980

UF do RG: SP

Org. Emissor R.G: SSP

Data de Nascimento: 01/01/1970

Sexo: Masculino

Nível de escolaridade: Médio

Passo Anterior **Próximo Passo**

Fale conosco | Ajuda icad

2008© iCad Online - Todos os direitos reservados - srv001423 | IP: 189.125.153.62

* Caso tenha indicado a primeira opção (sou autônomo, solicitarei minha própria inscrição), esta tela já virá preenchida, conforme cadastro do usuário realizado anteriormente no portal do iCadOnline.

- * Caso tenha indicado a segunda opção (sou terceiro, desejo efetuar a solicitação para um autônomo), esta tela deverá ser preenchida manualmente.
- * Após este processo, clique em Próximo Passo, conforme ilustrado na imagem acima.

2º Passo – Endereço:

Informativo

Bem vindo, **BRUNO**

SEU IP: 189.125.153.62, está sendo armazenado em virtude de auditoria interna.

» Altere seus dados

ETAPAS

1. Cadastro
2. **ENDEREÇO «**
3. Correspondência
4. Atividade
5. Responsável
6. Perguntas
7. Confirmação de Dados

Tipo de Autônomo

☐ Com Estabelecimento

☒ Sem Estabelecimento

Endereço do Autônomo

☒ Urbano

☐ Rural

Dados de Localização

Buscar por:

I. Imobiliária:

CEP:

Logradouro:

Número:

Complemento:

Bairro:

UF/Cidade:

Dados para Contato

Telefone:

Celular:

Fax:

E-Mail:

Site:

Passo Anterior

Próximo Passo

Caso o autônomo informe "Sem Estabelecimento", o mesmo estará dispensado da Pesquisa de Viabilidade. Caso contrário, deverá seguir os itens das páginas 07 a 12 deste manual.

- ✓ Tipo de autônomo: indique se o autônomo irá trabalhar com estabelecimento ou sem estabelecimento.
- ✓ Endereço: Quando o autônomo trabalhar com estabelecimento fixo, deve-se informar o endereço deste local. Caso contrário, deverá ser informado o endereço da residência.

3º Passo – Correspondência:

O JEITO MAIS FÁCIL
PARA CONSULTAR A VIABILIDADE
E REGULARIZAR SUA EMPRESA

iCad
empresa fácil Online

Pesq. de Viab. Abert. Autônomo ME Abert. Empresa Recadastramento Alteração Encerramento Acompanhamento Atendimento

Olá BRUNO | Quinta-Feira, 07 de Fevereiro de 2013 - 10:27Hrs [Altere seus dados](#) | [SAIR](#)

FICHA CADASTRAL - AUTÔNOMO - ETAPA 3 DE 6

Informativo

Bem vindo, BRUNO

SEU IP: 189.125.153.62, está sendo armazenado em virtude de auditoria interna.

[Altere seus dados](#)

ETAPAS

1. Cadastro
2. Endereço
3. **CORRESPONDÊNCIA** «
4. Atividade
5. Responsável
6. Perguntas
7. Confirmação de Dados

Endereço de Correspondência

☐ Utilizar o mesmo endereço do Local de Atividade.

Buscar por: Cep

CEP: 04298-040

Logradouro: RUA OSTENDA

Número: 10

Complemento:

Bairro: VILA VERMELHA

UF/Cidade: SP SAO PAULO

[Passo Anterior](#) [Próximo Passo](#)

Fale conosco | Ajuda iCad

2008 © iCad Online - Todos os direitos reservados - srv001423 | IP: 189.125.153.62

Neste campo, deverá ser informado o endereço para recebimento de correspondências. Caso este endereço seja o mesmo do estabelecimento do autônomo, pode-se utilizar a caixa de seleção “utilizar o mesmo endereço do local de atividade”.

4º Passo – Atividade:

Pesq. de Viab. Abert. Autônomo MEI Abert. Empresa Recadastramento Alteração Encerramento Acompanhamento Atendimento

Olá **BRUNO** | Terça-Feira, 26 de Março de 2013 - 15:02Hrs [Altere seus dados](#) | [SAIR](#)

FICHA CADASTRAL - AUTÔNOMO - ETAPA 4 DE 6

Informativo

Bem vindo, BRUNO

SEU IP: 189.125.153.62,
está sendo armazenado em
virtude de auditoria interna.

[» Altere seus dados](#)

ETAPAS

1. Cadastro
2. Endereço
3. Correspondência
- 4. ATIVIDADE «**
5. Responsável
6. Perguntas
7. Confirmação de Dados

Lista de Atividades

[Clique aqui para procurar a sua Atividade CBO Selecionado:](#)

Formas de Atuação

<input type="checkbox"/> Estabelecimento Fixo	<input type="checkbox"/> Internet
<input type="checkbox"/> Em Local Fixo fora da Loja	<input type="checkbox"/> Correio
<input type="checkbox"/> Sem estabelecimento, Porta a Porta, Postos Móveis ou por Ambulantes	<input type="checkbox"/> Tele vendas
<input type="checkbox"/> Máquinas Automáticas	

[Passo Anterior](#) [Próximo Passo](#)

Dados da Pesquisa de CBO

O termo utilizado para a pesquisa foi **5212**.

- **7521-20 Transformador de tubos de vidro**

Família

Para o exercício dessas ocupações requer-se ensino médio concluído e curso básico de qualificação profissional em torno de duzentas horas-aula. O pleno desempenho das atividades ocorre entre um e cinco anos de experiência profissional, conforme a ocupação.

Descrição

Atuam na fabricação de vidros. São empregados com carteira assinada, trabalham em equipe (células de produção), com supervisão permanente, exceto o Transformador de tubos de vidro que trabalha com supervisão ocasional. Estão expostos a altas temperaturas. Executam suas atividades em ambiente fechado e com rodízio de turnos (diurno/noturno), exceto o Artesão modelador (vidros), que trabalha apenas em horário diurno.

- ✓ **Lista de Atividades:** Ao clicar em “Clique aqui para procurar sua atividade”, o sistema abrirá uma tela para que você informe o nº do CBO (ou descrição) relacionado às atividades exercidas
- ✓ **Formas de Atuação:** Informe as formas de atuação exercidas. Pode ser escolhida apenas uma, algumas ou todas as formas. Depois, clique em “Próximo Passo”.

5º Passo – Responsável:

O JEITO MAIS FÁCIL
PARA CONSULTAR A VIABILIDADE
E REGULARIZAR SUA EMPRESA

iCad
empresa fácil Online

Pesq. de Viab. Abert. Autônomo MEI Abert. Empresa Recadastramento Alteração Encerramento Acompanhamento Atendimento

Olá BRUNO | Terça-Feira, 26 de Março de 2013 - 12:40Hrs [Altere seus dados | SAIR](#)

FICHA CADASTRAL - AUTÔNOMO - ETAPA 5 DE 6

Informativo

Bem vindo, BRUNO

SEU IP: 189.125.153.62, está sendo armazenado em virtude de auditoria interna.

» [Altere seus dados](#)

ETAPAS

1. Cadastro
2. Endereço
3. Correspondência
4. Atividade
5. **RESPONSÁVEL <<**
6. Perguntas
7. Confirmação de Dados

Contábil

Contador Escritório de Contabilidade

Lista de Responsável Contábil Adicionados

Nenhum responsável contábil selecionado.

Caso não tenha nenhum responsável contábil, [Clique Aqui.](#)

Passo Anterior Próximo Passo

Fale conosco | Ajuda iCad
2008© iCad Online - Todos os direitos reservados - srv001423 | IP: 189.125.153.62

- ✓ Caso o responsável contábil não possua escritório constituído, clique em “Contador” e informe o CPF do mesmo;
- ✓ Caso o responsável contábil possua escritório constituído, clique em “Escritório de Contabilidade” e informe o CNPJ do mesmo.
- ✓ Caso o autônomo ainda não possua responsável contábil, deverá clicar no item “Clique aqui”, destacado na ilustração acima, para avançar ao próximo passo.

6º Passo – Perguntas:

The screenshot displays the iCad system interface for the 6th step of the registration process, titled "FICHA CADASTRAL - ETAPA 6 DE 7". At the top, a navigation bar includes icons for various services: Pesq. de Viab., Abert. Autônomo, MEI, Abert. Empresa, Recadastramento, Alteração, Encerramento, Acompanhamento, and Atendimento. Below this, the user is greeted as "Olá BRUNO" on "Terça-Feira, 26 de Março de 2013 - 12:45Hrs". Links for "Alterar seus dados" and "SAIR" are provided. The main content area is divided into three sections:

- Informativo:** Welcomes the user "BRUNO" and displays their IP address "189.125.153.62", noting it is stored for internal audit. It includes a link to "Alterar seus dados" and a list of steps: 1. Cadastro, 2. Endereço, 3. Correspondência, 4. Atividade, 5. Responsável, 6. PERGUNTAS (highlighted), and 7. Confirmação de Dados.
- Questionário complementar das atividades:** Contains three questions:
 - 01) Área total de construção (M2): 200.00
 - 02) Haverá exercício da atividade no endereço informado?: Não (selected)
 - 03) O endereço informado é somente para correspondência?: Sim (selected)
- Questionário complementar:** Contains five questions:
 - 01) Horário de funcionamento de segunda à sexta: 09:00/16:00
 - 02) Horário de funcionamento aos sábados: 09:00/12:00
 - 03) Horário de funcionamento aos domingos e feriados: (empty)
 - 04) Letreiros não iluminados (M2): 10.00
 - 05) Letreiros iluminados (M2): 0.00

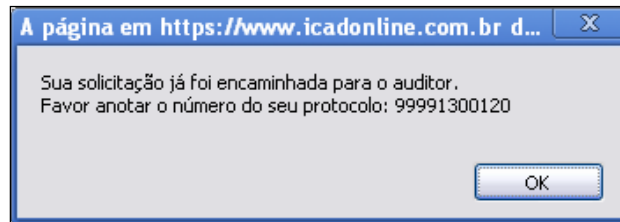
At the bottom, there are buttons for "Passo Anterior" and "Próximo Passo" (highlighted with a red box). The footer includes contact information and copyright details: "2008@ iCad Online - Todos os direitos reservados - sv001423 | IP: 189.125.153.62".

- ✓ Preencha as informações solicitadas pelo sistema, e clique em "Próximo Passo".
- ✓ O questionário pode variar, conforme determinação do município.

7º Passo – Confirmação de dados:

Aqui o sistema apresentará um resumo das informações fornecidas para conferência, como na figura abaixo. Caso perceba que algo foi informado erroneamente, retorne ao passo e corrija as informações. Feito isso, clique em **"aceito o termo de responsabilidade acima"**, para finalizar sua solicitação.

<p>Informativo</p> <p>Bem vindo, BRUNO</p> <p>SEU IP: 189.125.153.62, está sendo armazenado em virtude de auditoria interna.</p> <p>» Altere seus dados</p> <p>ETAPAS</p> <ol style="list-style-type: none"> 1. Cadastro 2. Endereço 3. Correspondência 4. Atividade 5. Responsável 6. Perguntas 7. CONFIRMAÇÃO DE DADOS « 	<p style="text-align: center;">Dados da Solicitação</p> <p>Protocolo: 99991300120 Solicitante: BRUNO CPF: 088.448.228-65 Data da Solicitação: 26/03/2013</p> <hr/> <p style="text-align: center;">Dados do Autônomo</p> <p>CPF: 088.448.228-65 Requerente: BRUNO R.G. / UF: 16539757 / SP Órg. Emissor RG: SSP Dt. Emissão RG: 01/01/1990 Data de Nascimento: 01/01/1975 Sexo: Masculino Nível de escolaridade: Superior Órgão de Classe: CONSELHO REGIO Estado do Registro: SP Número de Registro: 1123123 Data de Registro: 01/01/1990</p> <hr/> <p style="text-align: center;">Endereço do Autônomo</p> <p>Dados de Localização</p> <p>I. Imobiliária: 100005000 CEP: 15015000 Logradouro: AV ALBERTO ANDALÓ - DR. Número: 2756 Complemento: Bairro: CENTRO - BAIRRO UF/Cidade: SP DEMONSTRAÇÃO</p> <hr/> <p>Dados para Contato</p> <p>Telefone: 11 21751111 Celular: 11 11217511 Fax: 11 21751111</p> <hr/> <p style="text-align: center;">Endereço de Correspondência</p> <p>CEP: 15015-000 Logradouro: AV ALBERTO ANDALÓ - DR. Número: 2756 Complemento: Bairro: CENTRO - BAIRRO UF/Cidade: SP DEMONSTRAÇÃO</p> <hr/> <p style="text-align: center;">Ramo de Atividade</p> <p>CBO Selecionado: <input checked="" type="checkbox"/> Repositor de mercadorias</p> <hr/> <p style="text-align: center;">Formas de Atuação</p> <p><input type="checkbox"/> Estabelecimento Fixo <input checked="" type="checkbox"/> Em Local Fixo fora da Loja <input type="checkbox"/> Sem estabelecimento, Porta a Porta, Postos Móveis ou por Ambulantes <input type="checkbox"/> Máquinas Automáticas</p> <p><input type="checkbox"/> Internet <input type="checkbox"/> Correio <input type="checkbox"/> Televendas</p> <hr/> <p style="text-align: center;">Responsável Contábil</p> <p>Nenhum responsável contábil selecionado.</p> <hr/> <p>Perguntas de Viabilidade e Dados de Uso de Solo</p> <p>1 - ÁREA TOTAL DE CONSTRUÇÃO (M2) R: 200,00.</p> <p>2 - HAVERÁ EXERCÍCIO DA ATIVIDADE NO ENDEREÇO INFORMADO? R: NÃO.</p> <p>3 - O ENDEREÇO INFORMADO É SOMENTE PARA CORRESPONDÊNCIA? R: SIM.</p> <p>4 - HORÁRIO DE FUNCIONAMENTO DE SEGUNDA À SEXTA R: 09:00/16:00.</p> <p>5 - HORÁRIO DE FUNCIONAMENTO AOS SÁBADOS R: 09:00/12:00.</p> <p>6 - HORÁRIO DE FUNCIONAMENTO AOS DOMINGOS E FERIADOS R:</p> <p>7 - LETREIROS NÃO ILUMINADOS (M2) R: 10,00.</p> <p>8 - LETREIROS ILUMINADOS (M2) R: 0,00.</p> <hr/> <p style="text-align: center;">Observações</p> <div style="border: 1px solid black; height: 40px; width: 100%;"></div> <p>Maximo 500 caracteres</p> <hr/> <p style="text-align: center;">Termo de Responsabilidade</p> <p>Os dados preenchidos anteriormente são de uso exclusivo para licença de autônomo. Ao aceitar este termo de compromisso, o solicitante estará ciente de que seus dados serão armazenados no banco de dados da prefeitura para análise e viabilidade da ação do solicitante.</p> <div style="border: 2px solid red; padding: 5px; text-align: center; color: blue; font-weight: bold;">ACEITO O TERMO DE RESPONSABILIDADE ACIMA</div> <p> Passo Anterior</p>
--	---



✓ O sistema mostrará uma mensagem como esta. Anote o protocolo para poder efetuar o acompanhamento.

O JEITO MAIS FÁCIL
PARA CONSULTAR A VIABILIDADE
E REGULARIZAR SUA EMPRESA

iCad
empresa fácil Online

Pesq. de Viab. | Abert. Autônomo | MEI | Abert. Empresa | Recadastramento | Alteração | Encerramento | **Acompanhamento** | Atendimento

Olá **BRUNO** | Terça-Feira, 26 de Março de 2013 - 13:10Hrs. | [Altere seus dados](#) | [SAIR](#)

ACOMPANHAMENTO - EM ABERTO

Aberto | Finalizados | Empresas

BUSCA: [Listar todas](#) Exibindo: 2 / 2

[Primeira](#) | [Anterior](#) | [PÁGINA 1 de 1](#) | [Próxima](#) | [Ultima](#)

Protocolo	Requerente	Início	Ato	Situação	Concluído
99991300120	BRUNO	26/03/2013	AUTONOMO	Pendente	33%
<p>Tipo Início Término Situação Msg x</p> <p>1- Preenchimento da FIC 26/03/2013 26/03/2013 Finalizado</p> <p>2- Analise dados FIC 26/03/2013 Em Analise</p> <p>3- Impressão documentos Aguardando Liberação</p> <p>Cancelar Pedido Imprimir Histórico</p>					
99991300053	BRUNO	06/02/2013	PESQUISA	Pendente	67%

Fale conosco | Ajuda iCad
2008© iCad Online - Todos os direitos reservados - srv001423 | IP: 189.125.153.62

Acompanhamento:

Após efetuar sua solicitação, clique em “Acompanhamento” para visualizar o andamento do pedido, através do protocolo.

Para obter mais informações, basta clicar na lupa destacada na imagem acima.

Repare que o processo está em 33%. Sempre que houver, em algum dos passos, a informação “Em Análise”, quer dizer que algum procedimento da Prefeitura está passando pela análise de um auditor. Apenas quando este item aparecer como “Finalizado”, você poderá dar sequência, enquanto isso deverá aguardar.

Pesq. de Viab. Abert.Autônomo MEI Abert.Empresa Recadastramento Alteração Encerramento Acompanhamento Atendimento

Olá **BRUNO** | Terça-Feira, 26 de Março de 2013 - 15:15Hrs [Altere seus dados](#) | **SAIR**

ACOMPANHAMENTO - FINALIZADOS

Aberto **Finalizados** Empresas

BUSCA: [Listar todas](#) Exibindo: 1 / 1

[Primeira](#) | [Anterior](#) | [PÁGINA 1 de 1](#) | [Próxima](#) | [Ultima](#)

Protocolo	Requerente	Início	Ato	Situação	Concluído
99991300120	BRUNO	26/03/2013	AUTONOMO	Finalizado	100%

Tipo	Início	Término	Situação
1- Preenchimento da FIC	26/03/2013	26/03/2013	Finalizado
2- Analise dados FIC	26/03/2013	26/03/2013	Finalizado
3- Impressão documentos	26/03/2013	26/03/2013	Finalizado

[Imprimir Histórico](#)

Após o deferimento da Prefeitura, seu protocolo estará na aba “Finalizados” dentro do item “Acompanhamento”. Clique na palavra “Finalizado” no terceiro item, e o sistema abrirá a tela abaixo:

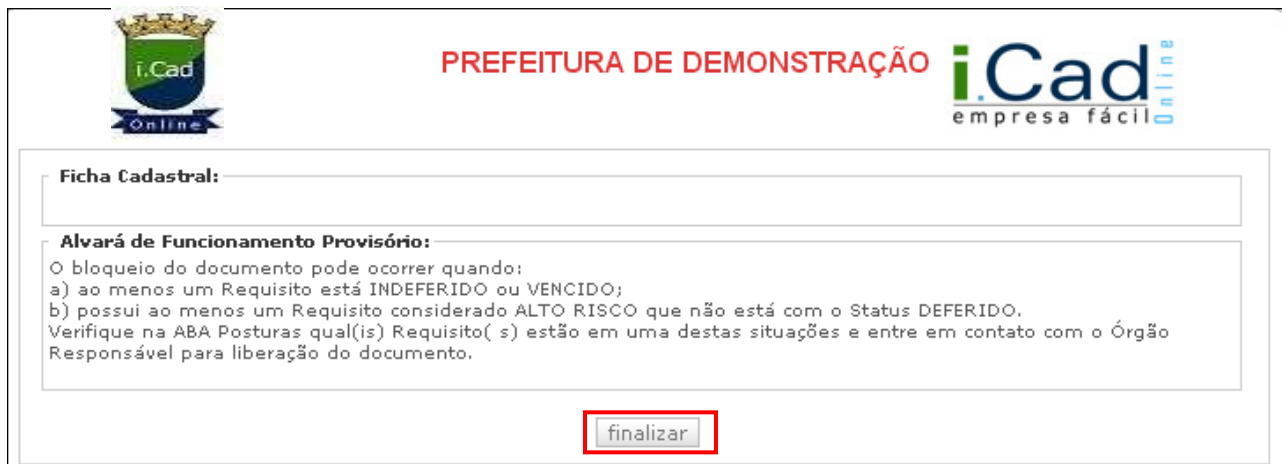
PREFEITURA DE DEMONSTRAÇÃO iCad Online empresa fácil

Termo de Ciência e Responsabilidade

Estou ciente das exigências estabelecidas, sob as penas da Lei, que:

- Devo cumprir os requisitos mencionados na DECA: Declaração para o cadastro fiscal, dentro do prazo de 180 dias (prazo do alvará provisório).
- O Alvará Ordinário somente será expedido após o cumprimento dos referidos requisitos legais.
- A empresa deverá observar as disposições estabelecidas no contrato social ou estatuto da instituição.
- É de total responsabilidade do empresário ou responsável legal, o funcionamento da empresa enquanto durar o alvará provisório, inclusive no caso de quaisquer danos e prejuízos produzidos a terceiros.

✓ Se estiver de acordo com as exigências mencionadas, clique em “Concordo”. Caso não concorde, é interessante entrar em contato com a Prefeitura para mais esclarecimentos.



PREFEITURA DE DEMONSTRAÇÃO **iCad**
empresa fácil Online

Ficha Cadastral:

Alvará de Funcionamento Provisório:

O bloqueio do documento pode ocorrer quando:

- a) ao menos um Requisito está INDEFERIDO ou VENCIDO;
- b) possui ao menos um Requisito considerado ALTO RISCO que não está com o Status DEFERIDO.

Verifique na ABA Posturas qual(is) Requisito(s) estão em uma destas situações e entre em contato com o Órgão Responsável para liberação do documento.

finalizar

Clique em Finalizar.

* Devemos nos atentar para as três formas de autônomos possíveis nos sistema. Verifique em seu município qual forma é adotada:

Autônomo Estabelecido

Passa por processos de Viabilidade e obtém o Alvará Provisório e posteriormente o Definitivo.

Autônomo Não Estabelecido COM Alvará

Não passa por processos de Viabilidade, mas tem geração de Alvará Provisório e Definitivo










Autônomo Não Estabelecido SEM Alvará

Não passa por processos de Viabilidade e não possui Alvará.

Microempreendedor Individual (MEI)

Primeiramente, clique em “MEI”  e siga os passos a seguir:

1º Passo – Requerente:

Olá **BRUNO** | Terça-Feira, 26 de Março de 2013 - 15:37Hrs

[Altere seus dados](#) | [SAIR](#)

M.E.I. - IDENTIFICAÇÃO 1 DE 5

Informativo

Bem vindo(a), BRUNO

SEU IP: 189.125.153.62, está sendo armazenado em virtude de auditoria interna.

ETAPAS

1. REQUERENTE «

2. Endereço

3. Atividades

4. Perguntas

5. Resumo

Dados do Requerente

CPF:

Nome do Requerente:

Local de Registro da Empresa

Locais:

Natureza Jurídica


Naturezas:

Dados Adicionais

Já formalizou o pedido no Portal do Empreendedor? ☒ Sim ☐ Não

CNPJ:

Protocolo SIL:

Próximo Passo 

- ✓ Dados do Requerente: Informar CPF e Nome do Requerente;
- ✓ Local de registro da empresa: Por se tratar de MEI, a informação virá preenchida automaticamente;
- ✓ Natureza Jurídica: Por se tratar de MEI, a informação virá preenchida automaticamente;
- ✓ Os dados adicionais podem variar conforme cada Município.

2º Passo – Endereço:



O JEITO MAIS FÁCIL
PARA CONSULTAR A VIABILIDADE
E REGULARIZAR SUA EMPRESA













Olá **BRUNO** | Terça-Feira, 26 de Março de 2013 - 15:50Hrs

[Altere seus dados](#) | [SAIR](#)

M.E.I. - LOCALIZAÇÃO DO ENDEREÇO 2 DE 5

Informativo

Bem vindo(a), BRUNO

SEU IP: 189.125.153.62,
está sendo armazenado em
virtude de auditoria interna.

ETAPAS

1. Requerente ✓
2. **ENDEREÇO «**
3. Atividades
4. Perguntas
5. Resumo

Localização de sua futura empresa

Urbano ☒ Rural ☐

Buscar Por:

Inscrição Imobiliária:

CEP:

UF/Cidade:

Tipo Logradouro:

Endereço:

Número:

Complemento:

Bairro:

Região:

Visualizar no Google Maps: [Google Maps](#)

[Passo Anterior](#) [Próximo Passo](#)

- ✓ Informe o endereço completo do estabelecimento.

3º Passo – Atividades:

Informativo

Bem vindo(a), **BRUNO**

SEU IP: 189.125.153.62,
está sendo armazenado em
virtude de auditoria interna.

ETAPAS

1. Requerente ✓
2. Endereço ✓
3. **ATIVIDADES «**
4. Perguntas
5. Resumo

Tipo de Unidade

☒ Unidade Produtiva

☐ Unidade Auxiliar

Descrição da Atividade Econômica

Quantidade de Caracteres: 0 / 7000

Enquadramento das atividades pretendidas para a futura empresa

Total de Atividades Seleccionadas

Nenhuma atividade selecionada.

Formas de Atuação

<input type="checkbox"/> Estabelecimento Fixo	<input type="checkbox"/> Internet
<input type="checkbox"/> Em Local Fixo fora da Loja	<input type="checkbox"/> Correio
<input type="checkbox"/> Sem estabelecimento, Porta a Porta, Postos Móveis ou por Ambulantes	<input type="checkbox"/> Televendas
<input type="checkbox"/> Máquinas Automáticas	

Passo Anterior

- ✓ Tipos de Unidade: Unidade Produtiva: deverá ser indicada caso o resultado final seja desenvolvido neste local; Unidade Auxiliar: deverá ser indicada quando o local for apenas uma unidade para auxiliar a unidade produtiva. Ex.: almoxarifados, estoques, etc;
- ✓ Descrição da Atividade Econômica: descreva detalhadamente as atividades exercidas;
- ✓ Enquadramento das atividades pretendidas para a futura empresa: faça a busca através de uma palavra-chave ou numeração (CNAE) e clique na lupa para pesquisar. Abrirá a seguinte tela:

- ✓ Localizando a(s) atividade(s), clique em “Concluir Seleção de Atividades”. Depois selecione uma das atividades como Principal;
- ✓ Formas de Atuação: Você pode escolher apenas uma, algumas, ou todas as formas de atuação. Clique em Próximo Passo.

4º Passo – Perguntas:

- ✓ Responda às perguntas conforme o caso. O questionário pode variar de acordo com o Município.

5º Passo – Resumo:

Informativo

Bem vindo(a), **BRUNO**

SEU IP: 189.125.153.62, está sendo armazenado em virtude de auditoria interna.

ETAPAS

1. Requerente ✓
2. Endereço ✓
3. Atividades ✓
4. Perguntas ✓
5. **RESUMO** «

1 - Dados do Requerente

1.1 - CPF: 088.448.228-65
1.2 - Nome: BRUNO
1.3 - CNPJ MEI: 12.345.678/0001-95
1.4 - SII: 1010

2 - Dados de localização

2.1 - UF/Cidade: SP/DEMONSTRAÇÃO
2.2 - CEP: 15015-000
2.3 - Endereço: AV. ALBERTO ANDALÓ - DR. Nº 2756
2.4 - Complemento:
2.5 - Bairro: CENTRO - BAIRRO
2.6 - Região:

3 - Tipo de Unidade

3.1 - Tipo: UNIDADE PRODUTIVA

4 - Formas de Atuação

☐ Estabelecimento Fixo
☐ Em Local Fixo fora da Loja
☐ Sem estabelecimento, Porta a Porta, Postos Móveis ou por Ambulantes
☐ Máquinas Automáticas

☐ Internet
☐ Correio
☒ Televendas

5 - Descrição da Atividade Econômica

5.1 - Descrição: TESTE

6 - Cnae / Atividade Pretendidas

CNAE	Descrição
4399-1/99-02	SERVIÇOS DE LIMPEZA DE FACHADAS COM JATE... (Mais)

Principal: 1 Secundárias: 1

7 - Questionário

6.1 - ÁREA TOTAL DE CONSTRUÇÃO (M2)
R: 200,00.

6.2 - HAVERÁ EXERCÍCIO DA ATIVIDADE NO ENDEREÇO INFORMADO?
R: SIM.

6.3 - O ENDEREÇO INFORMADO É SOMENTE PARA CORRESPONDÊNCIA?
R: NÃO.

Observações

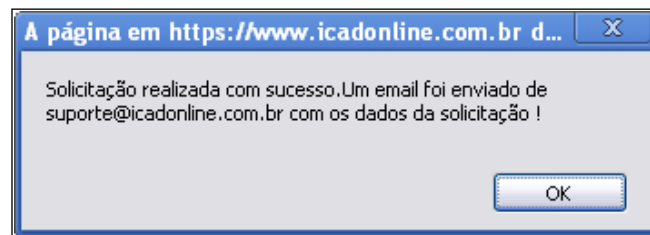
Maximo 100 caracteres:

Termo de responsabilidade

☐ "Declaro sob pena de Lei, que todas as informações aqui prestadas são verdadeiras e que estou ciente das penalidades cabíveis em caso de omissão ou informação que não represente a verdade."

Aqui o sistema apresentará um resumo das informações fornecidas para conferência, como na figura acima. Caso perceba que algo foi informado erroneamente, retorne ao passo e corrija as

informações. Feito isso, aceite o Termo de Responsabilidade e clique para Finalizar sua solicitação. O sistema trará a informação abaixo. Verifique sua caixa de e-mails.



Acompanhamento:

O JEITO MAIS FÁCIL
PARA CONSULTAR A VIABILIDADE
E REGULARIZAR SUA EMPRESA

Olá **BRUNO** | Terça-Feira, 26 de Março de 2013 - 16:20Hrs. [Altere seus dados](#) | **SAIR**

ACOMPANHAMENTO - EM ABERTO

Aberto
Finalizados
Empresas

BUSCA: Palavra-chave [Listar todas](#) Exibindo: 2 / 2

Primeira | Anterior | PÁGINA 1 de 1 | Próxima | Última

Protocolo	Requerente	Início	Ato	Situação	Concluído
99991300123	BRUNO	26/03/2013	M.E.I.	Pendente	17%

Tipo

- 1- Protocolo de Consulta Prévia
- 2- Análise da Consulta Prévia
- 3- Preenchimento Dados Complementares
- 4- Validação de Documentos - Junta Comercial
- 5- Validação Cadastro
- 6- Impressão de Alvará Provisório e Deca

Início	Término	Situação	Msg
26/03/2013	26/03/2013	Finalizado	
26/03/2013		Em Análise	
		Aguardando Liberação	
		Aguardando Liberação	
		Aguardando Liberação	
		Aguardando Liberação	

99991300053 BRUNO 06/02/2013 PESQUISA Pendente 67%

Repare que este protocolo está com o andamento em 17%. Você deverá aguardar a Análise da Consulta Prévia por parte do auditor. Lembrando que o processo efetuado até agora para abertura

de MEI é caracterizado também como uma Pesquisa de Viabilidade, pois as atividades e o local do estabelecimento precisam estar condizentes, ou seja, as atividades precisam ser permitidas naquele local.

Olá BRUNO | Terça-Feira, 26 de Março de 2013 - 17:08Hrs

Altere seus dados | SAIR

ACOMPANHAMENTO - EM ABERTO

Aberto Finalizados Empresas

BUSCA: Palavra-chave buscar [Listar todas](#) Exibindo: 2 / 2

Primeira | Anterior | PÁGINA 1 de 1 | Próxima | Última

Protocolo	Requerente	Início	Ato	Situação	Concluído
99991300123	BRUNO	26/03/2013	M.E.I.	Pendente	33%
Tipo					
1- Protocolo de Consulta Prévia		26/03/2013	26/03/2013	Finalizado	
2- Análise da Consulta Prévia		26/03/2013	26/03/2013	Finalizado	
3- Preenchimento Dados Complementares		26/03/2013		Pendente Usuário	
4- Validação de Documentos - Junta Comercial				Aguardando Liberação	
5- Validação Cadastro				Aguardando Liberação	
6- Impressão de Alvará Provisório e Deca				Aguardando Liberação	
Cancelar Pedido Imprimir Histórico					
99991300053	BRUNO	06/02/2013	PESQUISA	Pendente	67%

- ✓ Agora, você deverá preencher os Dados Complementares:

Dados Complementares:

Após a liberação da Consulta Prévia por parte do auditor, chegou a hora de preencher os dados complementares da empresa, fundamentais para continuidade do processo. Veremos a seguir as oito etapas em que este processo é dividido:

Etapa 1 – FCPJ:

DADOS COMPLEMENTARES - ETAPA 1

Informativo

Bem vindo, **BRUNO**

SEU IP: 189.125.153.62,
está sendo armazenado em
virtude de auditoria interna.

ETAPAS

1. **FCPJ <<**
2. Estabelecimento
3. Correspondência
4. Atividade(s)
5. QSA
6. Contábil
7. Complementares
8. Finalizar

FCPJ

Requerente: BRUNO

CPF: 088.448.228-65

Data da Solicitação: 27/03/2013 13:03

I.Mobiliária:

Dados do Contribuinte

Nome Empresarial: BRUNO EMPRESA PARA TESTES LTDA

Nome Fantasia: BRUNO TESTES

Dados do Registro

Orgão de Registro: JUNTA COMERCIAL M.E.I

Natureza Jurídica: 213-5 - EMPRESÁRIO (INDIVIDUAL)

Documento: Empresário

Número Registro: 332211

Data de Registro: 01/03/2013

Data Ult. Alteração:

Capital Social: 1.000,000

Dados de Inscrição

CNPJ: 12.345.678/0001-95 Data: 01/03/2013

☒ Isento de Inscrição Estadual

I.Estadual: ISENTO Data:

I.Municipal: Data:

Próximo Passo

- ✓ FCPJ: Estas informações serão trazidas pelo sistema automaticamente;
- ✓ Dados do Contribuinte: Preencha a Razão Social e o Nome Fantasia (se houver) conforme registrado na Junta Comercial / Cartório / OAB;
- ✓ Dados do Registro: Você deverá preencher Número do Registro, Data do Registro, Data da Última Alteração (se houver) e o Capital Social da empresa, em conformidade com a Junta Comercial / Cartório / OAB. Os demais dados deste item serão preenchidos automaticamente pelo sistema;
- ✓ Dados de Inscrição: Informe o CNPJ e a data de registro do mesmo, e o número / data da Inscrição Estadual (em caso de isenção, marque a opção "Isento de Inscrição Estadual");
- ✓ Caso já possua Inscrição no Município, informe-a junto com a data de sua expedição. Avance ao Próximo Passo.

Etapa 2 – Estabelecimento:




DADOS COMPLEMENTARES - ETAPA 2

Informativo Bem vindo, BRUNO SEU IP: 189.125.153.62, está sendo armazenado em virtude de auditoria interna. ETAPAS <ol style="list-style-type: none">1. FCPJ2. ESTABELECIMENTO <<3. Correspondência4. Atividade(s)5. QSA6. Contábil7. Complementares8. Finalizar	Local de Atividade I. Imobiliária: 100005000 ? CEP: 15015-000 Logradouro: AV ALBERTO ANDALÓ - DR. Número: 2756 Complemento: Bairro: CENTRO - BAIRRO UF/Cidade: SP DEMONSTRAÇÃO Dados para Contato Telefone: 11 11217511 Celular: 11 11217511 Fax: E-Mail: treinamento@tecnogroup.com.br Site: <div style="text-align: center;"> Passo Anterior Próximo Passo </div>
--	--

- ✓ Local de Atividade: Os dados virão preenchidos automaticamente pelo sistema;
- ✓ Dados para Contato: Preencha Telefone, Celular e Fax (opcionais), e um endereço de e-mail para contato. Avance à próxima etapa.

Etapa 3 – Correspondência:

DADOS COMPLEMENTARES - ETAPA 3

Informativo Bem vindo, BRUNO SEU IP: 189.125.153.62, está sendo armazenado em virtude de auditoria interna. ETAPAS <ol style="list-style-type: none">1. FCPJ2. Estabelecimento3. CORRESPONDÊNCIA <<4. Atividade(s)5. QSA6. Contábil7. Complementares8. Finalizar	Endereço de Correspondência <div style="border: 2px solid red; padding: 2px;"><input checked="" type="checkbox"/> Utilizar o mesmo endereço do Local de Atividade.</div> Urbano <input checked="" type="radio"/> Rural <input type="radio"/> Buscar por: --- Selecione ---  CEP: 15015000 Logradouro: AV ALBERTO ANDALÓ - DR. Número: 2756 Complemento: Bairro: CENTRO - BAIRRO UF/Cidade: DEMONSTRAÇÃO <div style="text-align: center;"> Passo Anterior Próximo Passo </div>
--	---

Nesta etapa você deve informar um endereço para correspondência, o qual poderá ser o mesmo endereço do local da atividade. Para tal, marque a opção em destaque na imagem acima. Caso

queira informar outro endereço, basta fazer a busca na lupa através do CEP ou nome do logradouro.

Etapa 4 – Atividade(s):

FICHA CADASTRAL - ETAPA 4

Informativo

Bem vindo, **BRUNO**

SEU IP: 189.125.153.62,
está sendo armazenado em
virtude de auditoria interna.

ETAPAS

1. FCPJ
2. Estabelecimento
3. Correspondência
- 4. ATIVIDADE(S) «**
5. QSA
6. Contábil
7. Complementares
8. Finalizar

Unidade

-- Selezione --

-- Selezione --
Matriz
Filial

Descrição da Atividade Econômica

teste

Objeto Social

Serviços de limpeza de fachadas com jateamento teste teste teste

Lista de Atividades

Lista de **Atividades**
4399-199/02 SERVIÇOS DE LIMPEZA DE FACHADAS COM JATEAMENTO DE ...

Passo Anterior

Próximo Passo

- ✓ Unidade: Informe se o estabelecimento é Matriz ou Filial. Em caso de Filial, o sistema exigirá o CNPJ da Matriz;
- ✓ Descrição da Atividade Econômica: A informação será trazida automaticamente pelo sistema;
- ✓ Objeto Social: informe detalhadamente as atividades exercidas, conforme Contrato Social;
- ✓ Lista de Atividades: A informação será trazida automaticamente pelo sistema.
- ✓ Avance ao próximo passo.

Etapa 5 – QSA:

DADOS COMPLEMENTARES - ETAPA 5

Informativo

Bem vindo, **BRUNO**

SEU IP: 189.125.153.62,
está sendo armazenado em
virtude de auditoria interna.

ETAPAS

1. FCPJ
2. Estabelecimento
3. Correspondência
4. Atividade(s)
- 5. QSA «**
6. Contábil
7. Complementares
8. Finalizar

Adicionar Sócio ou Administradores


Adicionar Sócio

Para continuar o processo, é necessário adicionar o **Responsável Legal**


Passo Anterior

Próximo Passo


Clique em Adicionar Sócio. Por se tratar de MEI, o sistema abrirá exclusivamente a imagem abaixo:

ADICIONAR AO QUADRO SOCIETARIO ADMINISTRATIVO

Qualificação do Sócio/Administrador

Selecione a Qualificação do Sócio:

CPF/CNPJ do Sócio:

CONTINUAR

Não será possível alterar a Qualificação do Sócio. Basta então, informar o CPF / CNPJ e clicar em Continuar.

ADICIONAR AO QUADRO SOCIETARIO ADMINISTRATIVO

Pessoa Física - Empresário

Responsável Legal: <input checked="" type="checkbox"/> (Definir Como Responsável Legal)	
CPF:	088.448.228-65
Nome Completo:	Bruno teste
Sexo:	Masculino ▼
Data de Nascimento:	01/01/1980
Tipo:	RG ▼
Documento:	4213665
UF/Orgão Emissor:	SP ▼ SSP
Data de Emissão:	01/02/1995
Participação em R\$:	1.000,00

Endereço

Urbano

Rural

Buscar por: Cep ▼

Localizar

CEP:*

04298-020

Logradouro:*

AVN BOGAERT

Número:**

99999

Complemento:**

Bairro:*

VILA VERMELHA

UF/Cidade:

SP SAO PAULO

Clique nesta opção para localizar o endereço do empresário através do CEP

Dados para Contato ?

Telefone:	11	21751111
Celular:	11	21751111
Fax:		
E-Mail:*	treinamento@tecnogroup.com.br ?	
Site:		

CONFIRMAR DADOS

Informe todos os dados do empresário solicitados pelo sistema, como: Nome Completo, Documento (RG, RM ou Outro), Participação no Capital Social, Endereço e Dados para Contato. Após, clique em Confirmar Dados.

DADOS COMPLEMENTARES - ETAPA 5

Informativo

Bem vindo, **BRUNO**

SEU IP: 189.125.153.62,
está sendo armazenado em
virtude de auditoria interna.

ETAPAS

1. FCPJ
2. Estabelecimento
3. Correspondência
4. Atividade(s)
- 5. QSA <<**
6. Contábil
7. Complementares
8. Finalizar

Adicionar Sócio ou Administradores

[Adicionar Sócio](#)

Lista de Sócio(s) e/ou Administrador(es)

Nome	Qualificação	Participação
BRUNO TESTE	Empresário	R\$ 1.000,00

Informações Complementares

Sócios Adicionados: 1

Capital Social (Matriz): R\$ 1.000,00

Percentual: 100%

Passo Anterior
Próximo Passo

Por se tratar de MEI, é necessário atribuir o valor total do Capital informado na Etapa 1 ao empresário.

Clique aqui para alterar os dados inseridos do Sócio

Clique aqui para remover os dados inseridos do Sócio

Etapa 6 – Contábil:

DADOS COMPLEMENTARES - ETAPA 6

Informativo

Bem vindo, **BRUNO**

SEU IP: 189.125.153.62,
está sendo armazenado em
virtude de auditoria interna.

ETAPAS

1. FCPJ
2. Estabelecimento
3. Correspondência
4. Atividade(s)
5. QSA
- 6. CONTÁBIL <<**
7. Complementares
8. Finalizar

Responsável Contábil

[Contador](#)

[Escritório de Contabilidade](#)

Responsável Contábil

Nenhum responsável contábil selecionado.

Caso não tenha nenhum responsável contábil, [Clique Aqui.](#)

Passo Anterior
Próximo Passo

- ✓ Caso o responsável contábil não possua escritório constituído, clique em “Contador” e informe o CPF do mesmo;
- ✓ Caso o responsável contábil possua escritório constituído, clique em “Escritório de Contabilidade” e informe o CNPJ do mesmo.

- ✓ Caso o empresário ainda não possua responsável contábil, deverá clicar no item “Clique aqui”, destacado na ilustração acima, para avançar ao próximo passo.

Etapa 7 – Complementares:

DADOS COMPLEMENTARES - ETAPA 7

Informativo

Bem vindo, BRUNO

SEU IP: 189.125.153.62,
está sendo armazenado em
virtude de auditoria interna.

ETAPAS

1. FCPJ
2. Estabelecimento
3. Correspondência
4. Atividade(s)
5. QSA
6. Contábil
- 7. COMPLEMENTARES«**
8. Finalizar

Questionário complementar

01) Horário de funcionamento de segunda à sexta	08:00/17:00
02) Horário de funcionamento aos sábados	08:00/12:00
03) Horário de funcionamento aos domingos e feriados	09:00/11:00
04) LETREIROS NÃO ILUMINADOS (M2)	10.00
05) LETREIROS ILUMINADOS (M2)	0.00

Passo Anterior

Próximo Passo

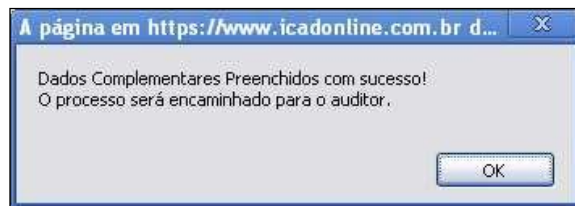
- ✓ Preencha as informações solicitadas pelo sistema, e clique em “Próximo Passo”.
- ✓ O questionário pode variar, conforme determinação do município.

Etapa 8 – Finalizar:

Aqui o sistema apresentará um resumo das informações fornecidas para conferência, como na figura abaixo. Caso perceba que algo foi informado erroneamente, retorne ao passo e corrija as informações. Feito isso, aceite o Termo de Responsabilidade e clique para finalizar sua solicitação.

DADOS COMPLEMENTARES - ETAPA 8	
Informativo Bem vindo, BRUNO SEU IP: 189.125.153.62, está sendo armazenado em virtude de auditoria interna. ETAPAS <ol style="list-style-type: none">1. FCPJ2. Estabelecimento3. Correspondência4. Atividade(s)5. QSA6. Contábil7. Complementares8. FINALIZAR <<	Dados da Solicitação Requerente: BRUNO CPF: 088.448.228-65 Data da Solicitação: 27/03/2013 13:03 Dados do Contribuinte Nome Empresarial: BRUNO EMPRESA PARA TESTES LTDA Nome Fantasia: BRUNO TESTES Dados do Registro Documento: Empresário Número Registro: 332211 Data de Registro: 01/03/2013 Data Ult. Alteração: Cap. Social (Matriz): R\$ 1.000,00 Dados da Inscrição I.Federal / CNPJ: 12.345.678/0001-95 Dt. I.Federal: 01/03/2013 <input checked="" type="checkbox"/> Isento de Inscrição Estadual I.Estadual: ISENTO Dt. I.Estadual: I.Municipal: Dt. I.Municipal:

Local de Atividade	
Dados de Localização	
I. Imobiliária:	100005000
CEP:	15015-000
Logradouro:	AV ALBERTO ANDALÓ - DR.
Número:	2756
Complemento:	
Bairro:	CENTRO - BAIRRO
UF/Cidade:	SP DEMONSTRAÇÃO
Dados para Contato	
Telefone:	11 11217511
Celular:	11 11217511
Fax:	
E-Mail:	treinamento@tecnogroup.com.br
Site:	
Endereço de Correspondência	
CEP:	15015-000
Logradouro:	AV ALBERTO ANDALÓ - DR.
Número:	2756
Complemento:	
Bairro:	CENTRO - BAIRRO
UF/Cidade:	SP DEMONSTRAÇÃO
Atividade(s) Exercida pela Empresa	
Unidade	
Matriz	
Tipo de Unidade	
Descrição da Atividade Econômica	
teste	
Objeto Social	
Serviços de limpeza de fachadas com jateamento teste teste teste	
Lista de Atividades	
Lista de Atividades Exercidas Atualmente	
4399-199/02	SERVIÇOS DE LIMPEZA DE FACHADAS COM JATEAMENTO DE ...
Quadro de Sócios e Administradores	
Nome:	BRUNO TESTE
CPF:	088.448.228-65
Qualificação:	Empresário
Resp. Legal:	SIM
Responsável Contábil	
Nenhum responsável contábil selecionado.	
Observações Gerais	
Termo de Responsabilidade	
<input checked="" type="checkbox"/> "Declaro sob pena de Lei, que todas as informações aqui prestadas são verdadeiras e que estou ciente das penalidades cabíveis em caso de omissão ou informação que não represente a verdade."	
Passo Anterior	<div>Finalizar </div>



✓ O sistema trará a mensagem acima. Agora você deverá aguardar o andamento por parte dos Órgãos Competentes.

Acompanhamento:

Olá **BRUNO** | Quarta-Feira, 27 de Março de 2013 - 15:25Hrs | [Altere seus dados](#) | **SAIR**

ACOMPANHAMENTO - EM ABERTO

Aberto | Finalizados | Empresas

BUSCA: Palavra-chave [Listar todas](#) Exibindo: 2 / 2

[Primeira](#) | [Anterior](#) | [PÁGINA 1 de 1](#) | [Próxima](#) | [Ultima](#)

Protocolo	Requerente	Início	Ato	Situação	Concluído
99991300123	BRUNO	26/03/2013	M.E.I.	Pendente	50%

Tipo	Início	Término	Situação	Msg
1- Protocolo de Consulta Prévia	26/03/2013	26/03/2013	Finalizado	
2- Análise da Consulta Prévia	26/03/2013	26/03/2013	Finalizado	
3- Preenchimento Dados Complementares	26/03/2013	27/03/2013	Finalizado	
4- Validação de Documentos - Junta Comercial	27/03/2013		Em Analise	
5- Validação Cadastro			Aguardando Liberação	
6- Impressão de Alvará Provisório e Deca			Aguardando Liberação	

O andamento de seu Protocolo agora está em 50%. A Validação dos Documentos – Junta Comercial / Cartório / OAB está em Análise. Após finalizada esta etapa, deve-se então aguardar a Validação do Cadastro.

Olá **BRUNO** | Quarta-Feira, 27 de Março de 2013 - 15:25Hrs: [Altere seus dados](#) | **SAIR**

ACOMPANHAMENTO - EM ABERTO

Aberto Finalizados Empresas

BUSCA: [Listar todas](#) Exibindo: 2 / 2

[Primeira](#) | [Anterior](#) | [PÁGINA 1 de 1](#) | [Próxima](#) | [Ultima](#)

Protocolo	Requerente	Início	Ato	Situação	Concluído
99991300123	BRUNO	26/03/2013	M.E.I.	Pendente	50%

Tipo	Início	Término	Situação	Msg
1- Protocolo de Consulta Prévia	26/03/2013	26/03/2013	Finalizado	
2- Análise da Consulta Prévia	26/03/2013	26/03/2013	Finalizado	
3- Preenchimento Dados Complementares	26/03/2013	27/03/2013	Finalizado	
4- Validação de Documentos - Junta Comercial	27/03/2013	27/03/2013	Finalizado	
5- Validação Cadastro	27/03/2013	27/03/2013	Finalizado	
6- Impressão de Alvará Provisório e Deca	27/03/2013	27/03/2013	Finalizado	

[Cancelar Pedido](#) [Imprimir Histórico](#)

Após a finalização dos itens, você pode clicar em “Finalizado” do último item para impressão do Alvará Provisório e Deca;

PREFEITURA DE DEMONSTRAÇÃO **i.Cad**
empresa fácil Online

Termo de Ciência e Responsabilidade

Estou ciente das exigências estabelecidas, sob as penas da Lei, que:

- Devo cumprir os requisitos mencionados na DECA: Declaração para o cadastro fiscal, dentro do prazo de 180 dias (prazo do alvará provisório).
- O Alvará Ordinário somente será expedido após o cumprimento dos referidos requisitos legais.
- A empresa deverá observar as disposições estabelecidas no contrato social ou estatuto da instituição.
- É de total responsabilidade do empresário ou responsável legal, o funcionamento da empresa enquanto durar o alvará provisório, inclusive no caso de quaisquer danos e prejuízos produzidos a terceiros.

Se estiver de acordo com as exigências mencionadas, clique em “Concordo”. Caso não concorde, é interessante entrar em contato com a Prefeitura para mais esclarecimentos.

O JEITO MAIS FÁCIL
PARA CONSULTAR A VIABILIDADE
E REGULARIZAR SUA EMPRESA

i.Cad
empresa fácil Online

Resq. de Viab. | Abert. Autônomo | MEI | Abert. Empresa | Recadastramento | Alteração | Encerramento | **Acompanhamento** | Atendimento

Olá **BRUNO** | Quarta-Feira, 27 de Março de 2013 - 15:41Hrs | [Altere seus dados](#) | [SAIR](#)

ACOMPANHAMENTO - FINALIZADOS

Aberto | **Finalizados** | Empresas

BUSCA: Palavra-chave [Listar todas](#) Exibindo: 2 / 2

[Primeira](#) | [Anterior](#) | PÁGINA 1 de 1 | [Próxima](#) | [Última](#)

Protocolo	Requerente	Início	Ato	Situação	Concluído
99991300123	BRUNO	26/03/2013	M.E.I.	Finalizado	100%
99991300120	BRUNO	26/03/2013	AUTONOMO	Finalizado	100%

Depois disso, seu protocolo estará disponível apenas na aba “Finalizados”, dentro do item “Acompanhamento”, como na figura acima.

PREFEITURA DE DEMONSTRAÇÃO **i.Cad**
empresa fácil Online

Ficha Cadastral:

Alvará de Funcionamento Provisório:
O bloqueio do documento pode ocorrer quando:
a) ao menos um Requisito está INDEFERIDO ou VENCIDO;
b) possui ao menos um Requisito considerado ALTO RISCO que não está com o Status DEFERIDO.
Verifique na ABA Posturas qual(is) Requisito(s) estão em uma destas situações e entre em contato com o Órgão Responsável para liberação do documento.

Clique em Finalizar.

Abertura de Empresa:

Vimos nas páginas 07 a 12 deste manual, todo o procedimento para Pesquisa de Viabilidade. Vamos agora dar continuidade, considerando a aprovação por parte da Prefeitura em realizar a atividade desejada no local indicado. Vamos aproveitar o Protocolo gerado para formalizar a Pesquisa em Consulta Prévia, conforme ilustração abaixo:

Caso a Pesquisa de Viabilidade não houvesse sido executada, poderíamos clicar neste ícone para início do processo.

Protocolo	Requerente	Início	Ato	Situação	Concluído
99991300053	BRUNO	06/02/2013	PESQUISA	Pendente	67%

Tipo	Início	Término	Situação	Msg
1- Protocolo de Pesquisa de Viabilidade	06/02/2013	06/02/2013	Finalizado	
2- Análise de Pesquisa de Viabilidade	06/02/2013	06/02/2013	Finalizado	
3- Formaliza a Pesquisa em Consulta Prévia	06/02/2013		Pendente Usuário	

[Cancelar Pedido](#) [Imprimir Histórico](#)

Clique em "Pendente Usuário".

Formalizar:

SOLICITAÇÃO DE INSCRIÇÃO - FORMALIZAR CONSULTA

Informativo

Bem vindo(a), **BRUNO**

SEU IP: 189.125.153.62, está sendo armazenado em virtude de auditoria interna.

ETAPAS

1. Requerente ✓
2. Endereço ✓
3. Atividades ✓
4. Perguntas ✓
5. Resumo ✓
6. FORMALIZAR «

Inscrição Imobiliária

Numero de inscrição: 100005000 (Somente numeros)

Logradouro: Alberto Andalo - Dr., Nº: 2756

Bairro: Centro - Bairro

Cidade/UF: Demonstração / Sp

Endereço de localização

Logradouro: Alberto Andalo - Dr., Nº: 2756

Bairro: Centro - Bairro

Cidade/UF: Demonstração / Sp

Localização: Urbano



Informe a Inscrição Imobiliária. Os dados de endereço serão preenchidos pelo sistema.

Local de Registro da Empresa	
Locais:	---SELECIONE---
Natureza Jurídica	---SELECIONE---
Naturezas:	REGISTRO CARTÓRIO REGISTRO OAB REGISTRO JUNTA COMERCIAL OUTROS

Selecione o Local de Registro da Empresa (Cartório, OAB, Junta Comercial ou Outros). Caso não saiba esta informação, é interessante consultar seu contador.

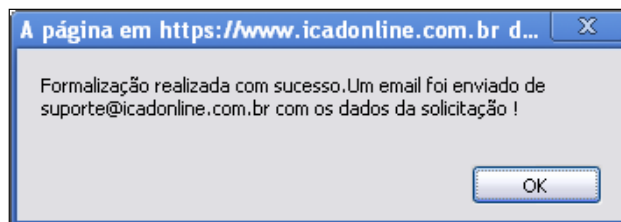
	---SELECIONE---
	201-1 - EMPRESA PÚBLICA 203-8 - SOCIEDADE DE ECONOMIA MISTA 204-6 - SOCIEDADE ANÔNIMA ABERTA 205-4 - SOCIEDADE ANÔNIMA FECHADA 206-2 - SOCIEDADE EMPRESÁRIA LIMITADA 207-0 - SOCIEDADE EMPRESÁRIA EM NOME COLETIVO 208-9 - SOCIEDADE EMPRESÁRIA EM COMANDITA SIMPLES 209-7 - SOCIEDADE EMPRESÁRIA EM COMANDITA POR AÇÕES 213-5 - EMPRESÁRIO (INDIVIDUAL) 214-3 - COOPERATIVA 215-1 - CONSÓRCIO DE SOCIEDADES 216-0 - GRUPO DE SOCIEDADES 217-8 - ESTABELECIMENTO, NO BRASIL, DE SOCIEDADE ESTRANGEIRA 219-4 - ESTABELECIMENTO, NO BRASIL, DE EMPRESA BINACIONAL ARGENTINO-BRASILEIRA 221-6 - EMPRESA DOMICILIADA NO EXTERIOR 225-9 - SOCIEDADE SIMPLES EM NOME COLETIVO 226-7 - SOCIEDADE SIMPLES EM COMANDITA SIMPLES 229-1 - CONSÓRCIO SIMPLES 230-5 - EMPRESA INDIVIDUAL DE RESPONSABILIDADE LIMITADA (DE NATUREZA EMPRESÁRIA)
Natureza Jurídica	---SELECIONE---
Naturezas:	---

O sistema abrirá as opções do item “Natureza Jurídica” conforme a opção feita no item anterior. Caso não saiba esta informação, é interessante consultar seu contador.

Nomes Empresariais Pretendidos	
1º NOME:	bruno empresa pare testes ltda
2º NOME:	bruno testes diversos ltda
3º NOME:	bruno execução de testes variados ltda
Descrição da Atividade Econômica	
execução de testes teste teste teste	
Qtd. de Caracteres: 36 / 7000	
<input type="button" value="limpar descrição"/>	
 Passo Anterior	Finalizar Processo 

✓ Nomes Empresariais Pretendidos: Informe 03 opções de nome para a empresa, iniciando pelo preferencial;

- ✓ Descrição da Atividade Econômica: Descreva detalhadamente as atividades exercidas conforme Contrato Social.
- ✓ Clique em Finalizar Processo.



- ✓ O sistema trará uma mensagem como a acima. Verifique sua caixa de e-mails.

Acompanhamento:

Protocolo	Requerente	Início	Ato	Situação	Concluído
99991300053	BRUNO	06/02/2013	PESQUISA	Pendente	67%

Tipo	Início	Término	Situação
1- Protocolo de Pesquisa de Viabilidade	06/02/2013	06/02/2013	Finalizado
2- Análise de Pesquisa de Viabilidade	06/02/2013	06/02/2013	Finalizado
3- Formaliza a Pesquisa em Consulta Prévia	06/02/2013	27/03/2013	Finalizado
4- Análise da Consulta Prévia	27/03/2013		Em Análise
5- Validacao Nome - Junta Comercial			Aguardando Liberação
6- Preenchimento Dados Complementares			Aguardando Liberação
7- Validação de Documentos - Junta Comercial			Aguardando Liberação
8- Validação Cadastro			Aguardando Liberação
9- Impressão de Alvará Provisório e Deca			Aguardando Liberação

O andamento do Protocolo está em 67% neste momento. Agora, você deverá aguardar a análise da consulta prévia e a validação dos nomes empresariais sugeridos.

Olá **BRUNO** | Quarta-Feira, 27 de Março de 2013 - 16:22Hrs | [Altere seus dados](#) | **SAIR**

ACOMPANHAMENTO - EM ABERTO

Aberto Finalizados Empresas

BUSCA: Palavra-chave [Listar todas](#) Exibindo: 1 / 1

[Primeira](#) | [Anterior](#) | **PÁGINA 1 de 1** | [Próxima](#) | [Ultima](#)

Protocolo	Requerente	Início	Ato	Situação	Concluído
99991300053	BRUNO	06/02/2013	PESQUISA	Pendente	67%

Tipo	Início	Término	Situação	Msg
1- Protocolo de Pesquisa de Viabilidade	06/02/2013	06/02/2013	Finalizado	
2- Análise de Pesquisa de Viabilidade	06/02/2013	06/02/2013	Finalizado	
3- Formaliza a Pesquisa em Consulta Prévia	06/02/2013	27/03/2013	Finalizado	
4- Análise da Consulta Prévia	27/03/2013	27/03/2013	Finalizado	
5- Validação Nome - Junta Comercial	27/03/2013	27/03/2013	Finalizado	
6- Preenchimento Dados Complementares	27/03/2013		Pendente Usuário	
7- Validação de Documentos - Junta Comercial			Aguardando Liberação	
8- Validação Cadastro			Aguardando Liberação	
9- Impressão de Alvará Provisório e Deca			Aguardando Liberação	

- ✓ Agora, você deverá preencher os Dados Complementares:

Dados Complementares:

Após a liberação da Consulta Prévia e da aprovação de um dos Nomes Empresariais sugeridos, chegou a hora de preencher os dados complementares da empresa, fundamentais para continuidade do processo.

O preenchimento dos Dados Complementares é praticamente idêntico aos dados do Microempreendedor Individual (MEI), descrito passo a passo nas páginas 29 a 36 deste manual.

Única diferença:

Um único detalhe que precisa ser observado está na Etapa 5 (QSA), onde devem ser qualificados todos os sócios da empresa, inclusive com a distribuição do Capital Social.

Aberto Finalizados Empresas

BUSCA: Palavra-chave buscar [Listar todas](#) Exibindo: 1 / 1


[Primeira](#) | [Anterior](#) | PÁGINA 1 de 1 | [Próxima](#) | [Última](#)

Protocolo	Requerente	Início	Ato	Situação	Concluído
99991300053	BRUNO	06/02/2013	CONSULTA	Pendente	67%


Tipo	Início	Término	Situação	Msg
1- Protocolo de Pesquisa de Viabilidade	06/02/2013	06/02/2013	Finalizado	
2- Análise de Pesquisa de Viabilidade	06/02/2013	06/02/2013	Finalizado	
3- Formaliza a Pesquisa em Consulta Prévia	06/02/2013	27/03/2013	Finalizado	
4- Análise da Consulta Prévia	27/03/2013	27/03/2013	Finalizado	
5- Validacao Nome - Junta Comercial	27/03/2013	27/03/2013	Finalizado	
6- Preenchimento Dados Complementares	27/03/2013	27/03/2013	Finalizado	
7- Validação de Documentos - Junta Comercial	27/03/2013	27/03/2013	Finalizado	
8- Validação Cadastro	27/03/2013	27/03/2013	Finalizado	
9- Impressão de Alvará Provisório e Deca	27/03/2013	27/03/2013	Finalizado	

[Cancelar Pedido](#) [Imprimir Historico](#)

Após a finalização dos itens, você pode clicar em “Finalizado” do último item para impressão do Alvará Provisório e Deca;



PREFEITURA DE DEMONSTRAÇÃO



Termo de Ciência e Responsabilidade

Estou ciente das exigências estabelecidas, sob as penas da Lei, que:

- Devo cumprir os requisitos mencionados na DECA: Declaração para o cadastro fiscal, dentro do prazo de 180 dias (prazo do alvará provisório).
- O Alvará Ordinário somente será expedido após o cumprimento dos referidos requisitos legais.
- A empresa deverá observar as disposições estabelecidas no contrato social ou estatuto da instituição.
- É de total responsabilidade do empresário ou responsável legal, o funcionamento da empresa enquanto durar o alvará provisório, inclusive no caso de quaisquer danos e prejuízos produzidos a terceiros.

Se estiver de acordo com as exigências mencionadas, clique em “Concordo”. Caso não concorde, é interessante entrar em contato com a Prefeitura para mais esclarecimentos.

Visualização dos documentos:

O Número de sua Inscrição Municipal estará destacado neste documento.


PREFEITURA DE DEMONSTRAÇÃO


Ficha Cadastral:
[Visualizar Documento](#)

Alvará de Funcionamento Provisório:
[Visualizar Documento](#)

Você pode visualizar e imprimir a Ficha Cadastral e o Alvará de Funcionamento Provisório, clicando nos ícones destacados na imagem acima. Essas nomenclaturas e o layout destes documentos podem variar conforme determinação da Prefeitura.

Após isso, clique em Finalizar.


O JEITO MAIS FÁCIL
 PARA CONSULTAR A VIABILIDADE
 E REGULARIZAR SUA EMPRESA













Olá BRUNO | Quarta-Feira, 27 de Março de 2013 - 17:27Hrs

[Altere seus dados](#) | **SAIR**

ACOMPANHAMENTO - FINALIZADOS

Aberto Finalizados Empresas:


BUSCA: [Listar todas](#) Exibindo: 3 / 3

Primeira | Anterior | PÁGINA 1 de 1 | Próxima | Última

Protocolo	Requerente	Início	Ato	Situação	Concluído
 99991300123	BRUNO	26/03/2013	M.E.I.	Finalizado	100%
 99991300120	BRUNO	26/03/2013	AUTONOMO	Finalizado	100%
 99991300053	BRUNO	06/02/2013	CONSULTA	Finalizado	100%

Após o deferimento da Prefeitura, seu protocolo estará na aba “Finalizados” dentro do item “Acompanhamento”.

Alteração:

Caso haja necessidade de informar alguma alteração, de qualquer natureza em sua empresa, você deverá acessar o ícone correspondente “” e preencher os dados solicitados.



O JEITO MAIS FÁCIL
PARA CONSULTAR A VIABILIDADE
E REGULARIZAR SUA EMPRESA

iCad
empresa fácil Online

Ícones de Navegação: Pesq. de Viab., Abert. Autônomo, MEI, Abert. Empresa, Recadastramento, **Alteração**, Encerramento, Acompanhamento, Atendimento.

Olá BRUNO | Quinta-Feira, 28 de Março de 2013 - 09:02Hrs | [Altere seus dados](#) | SAIR

SOLICITAÇÃO DE ALTERAÇÃO

Dados do Requerente
Nome: Bruno
CPF: 088.448.228-65

Dados da Empresa
Tipo: ☒ Empresa ☐ M.E.I. ☐ Autônomo
CNPJ: 12.345.678/0001-95
Insc. Municipal: 3003108

Dados de Registro
Local de Registro: JUNTA COMERCIAL
Natureza Jurídica: 206-2 - SOCIEDADE EMPRESÁRIA LIMITADA

Próximo Passo ➔

Preencha primeiramente os Dados do Requerente, os Dados da Empresa (Tipo, CNPJ e Inscrição Municipal) e os Dados de Registro. Avance ao Próximo Passo.

O JEITO MAIS FÁCIL
PARA CONSULTAR A VIABILIDADE
E REGULARIZAR SUA EMPRESA

iCad
empresa fácil Online

Pesq. de Viab. Alter. Autônomo MEI Alter. Empresa Recadastramento Alteração Encerramento Acompanhamento Atendimento

Olá **BRUNO** | Quinta-Feira, 28 de Março de 2013 - 09:14Hrs

Altere seus dados | **SAIR**

ALTERAÇÃO DE EMPRESAS

Informativo

Bem vindo(a), **BRUNO**

SEU IP: 189.125.153.62, está sendo armazenado em virtude de auditoria interna.

ALTERAÇÃO

Questionário sobre alteração

Deseja alterar o endereço do estabelecimento ou atividade exercida pela empresa?

☐ Sim ☐ Não

Passo Anterior Próximo Passo

O sistema fará a seguinte pergunta: “Deseja alterar o endereço do estabelecimento ou atividade exercida pela empresa?”. Se a resposta for SIM, você passará por nova Pesquisa de Viabilidade (páginas 07 a 12 deste manual). Caso a resposta seja NÃO, siga os próximos passos:

O JEITO MAIS FÁCIL
PARA CONSULTAR A VIABILIDADE
E REGULARIZAR SUA EMPRESA

iCad
empresa fácil Online

ALTERAÇÃO CADASTRAL - ETAPA 1

Informativo

Bem vindo, **BRUNO**

SEU IP: 189.125.153.62, está sendo armazenado em virtude de auditoria interna.

ETAPAS

1. FCPJ «
2. Estabelecimento
3. Correspondência
4. Atividade(s)
5. QSA
6. Contábil
7. Complementares
8. Finalizar

FCPJ

Requerente: Bruno
CPF: 08844822865
Data da Solicitação: 28/03/2013 09:03
I.Mobiliária: 3003108

Dados do Contribuinte

Nome Empresarial: BRUNO EMPRESA PARE TESTES LTDA
Nome Fantasia:

Dados do Registro

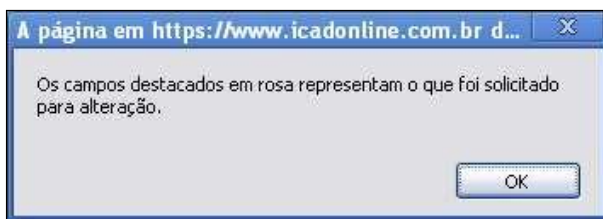
Documento: Contrato Social
NIRE: 332211
Data do NIRE: 01/03/2013
Data Ult. Alteração: 27/03/2013
Capital Social: 2.000,00

Dados de Inscrição

CNPJ: 12.345.678/0001-95 Data: 01/03/2013
☒ Isento de Inscrição Estadual
I.Estadual: ISENT0 Data:
I.Municipal: 3003108 Data: 01/03/2013

Próximo Passo

Você será direcionado às oito etapas, conforme imagem acima. As informações serão trazidas automaticamente pelo sistema, como preenchidas originalmente. Vá avançando e alterando apenas o que for necessário, sempre clicando em “Próximo Passo”, até chegar à última etapa.



✓ Ao chegar à Etapa 8, o sistema trará a mensagem acima. Veja na ilustração abaixo, o campo destacado na cor rosa, onde foi apontada alguma alteração.

ALTERAÇÃO CADASTRAL - ETAPA 8

<p>Informativo</p> <p>Bem vindo, BRUNO</p> <p>SEU IP: 189.125.153.62, está sendo armazenado em virtude de auditoria interna.</p> <p>ETAPAS</p> <ol style="list-style-type: none"> 1. FCPJ 2. Estabelecimento 3. Correspondência 4. Atividade(s) 5. QSA 6. Contábil 7. Complementares 8. FINALIZAR << 	<div style="background-color: #f2f2f2; padding: 2px; margin-bottom: 5px;">Dados da Solicitação</div> <table style="width: 100%; border-collapse: collapse;"> <tr> <td style="width: 30%;">Requerente:</td> <td>Bruno</td> </tr> <tr> <td>CPF:</td> <td>088.448.228-65</td> </tr> <tr> <td>Data da Solicitação:</td> <td>28/03/2013 09:03</td> </tr> </table> <div style="background-color: #f2f2f2; padding: 2px; margin-bottom: 5px;">Dados do Contribuinte</div> <table style="width: 100%; border-collapse: collapse;"> <tr> <td style="width: 30%;">Nome Empresarial:</td> <td>BRUNO EMPRESA PARE TESTES LTDA</td> </tr> <tr> <td>Nome Fantasia:</td> <td></td> </tr> </table> <div style="background-color: #f2f2f2; padding: 2px; margin-bottom: 5px;">Dados do Registro</div> <table style="width: 100%; border-collapse: collapse;"> <tr> <td style="width: 30%;">Documento:</td> <td style="border: 2px solid red;">Contrato Social</td> </tr> <tr> <td>Número Registro:</td> <td>332211</td> </tr> <tr> <td>Data de Registro:</td> <td>01/03/2013</td> </tr> <tr> <td>Data Ult. Alteração:</td> <td>27/03/2013</td> </tr> <tr> <td>Cap. Social (Matriz):</td> <td>R\$ 2.000,00</td> </tr> </table> <div style="background-color: #f2f2f2; padding: 2px; margin-bottom: 5px;">Dados da Inscrição</div> <table style="width: 100%; border-collapse: collapse;"> <tr> <td style="width: 30%;">I.Federal / CNPJ:</td> <td>12.345.678/0001-95</td> <td style="width: 30%;">Dt. I.Federal:</td> <td>01/03/2013</td> </tr> <tr> <td colspan="2"></td> <td><input checked="" type="checkbox"/> Isento de Inscrição Estadual</td> <td></td> </tr> <tr> <td>I.Estadual:</td> <td>ISENTO</td> <td>Dt. I.Estadual:</td> <td></td> </tr> <tr> <td>I.Municipal:</td> <td>3003108</td> <td>Dt. I.Municipal:</td> <td>01/03/2013</td> </tr> </table> <div style="background-color: #f2f2f2; padding: 2px; margin-bottom: 5px;">Local de Atividade</div> <div style="background-color: #f2f2f2; padding: 2px; margin-bottom: 5px;">Dados de Localização</div> <table style="width: 100%; border-collapse: collapse;"> <tr> <td style="width: 30%;">I. Imobiliária:</td> <td>100005000</td> </tr> <tr> <td>CEP:</td> <td>15015-000</td> </tr> <tr> <td>Logradouro:</td> <td>AV ALBERTO ANDALÓ - DR.</td> </tr> <tr> <td>Número:</td> <td>2756</td> </tr> <tr> <td>Complemento:</td> <td></td> </tr> <tr> <td>Bairro:</td> <td>CENTRO - BAIRRO</td> </tr> <tr> <td>UF/Cidade:</td> <td>SP DEMONSTRAÇÃO</td> </tr> </table> <div style="background-color: #f2f2f2; padding: 2px; margin-bottom: 5px;">Dados para Contato</div> <table style="width: 100%; border-collapse: collapse;"> <tr> <td style="width: 30%;">Telefone:</td> <td>11 11217511</td> </tr> <tr> <td>Celular:</td> <td>11 11217511</td> </tr> <tr> <td>Fax:</td> <td></td> </tr> <tr> <td>E-Mail:</td> <td>treinamento@tecnogroup.com.br</td> </tr> <tr> <td>Site:</td> <td></td> </tr> </table>	Requerente:	Bruno	CPF:	088.448.228-65	Data da Solicitação:	28/03/2013 09:03	Nome Empresarial:	BRUNO EMPRESA PARE TESTES LTDA	Nome Fantasia:		Documento:	Contrato Social	Número Registro:	332211	Data de Registro:	01/03/2013	Data Ult. Alteração:	27/03/2013	Cap. Social (Matriz):	R\$ 2.000,00	I.Federal / CNPJ:	12.345.678/0001-95	Dt. I.Federal:	01/03/2013			<input checked="" type="checkbox"/> Isento de Inscrição Estadual		I.Estadual:	ISENTO	Dt. I.Estadual:		I.Municipal:	3003108	Dt. I.Municipal:	01/03/2013	I. Imobiliária:	100005000	CEP:	15015-000	Logradouro:	AV ALBERTO ANDALÓ - DR.	Número:	2756	Complemento:		Bairro:	CENTRO - BAIRRO	UF/Cidade:	SP DEMONSTRAÇÃO	Telefone:	11 11217511	Celular:	11 11217511	Fax:		E-Mail:	treinamento@tecnogroup.com.br	Site:	
Requerente:	Bruno																																																												
CPF:	088.448.228-65																																																												
Data da Solicitação:	28/03/2013 09:03																																																												
Nome Empresarial:	BRUNO EMPRESA PARE TESTES LTDA																																																												
Nome Fantasia:																																																													
Documento:	Contrato Social																																																												
Número Registro:	332211																																																												
Data de Registro:	01/03/2013																																																												
Data Ult. Alteração:	27/03/2013																																																												
Cap. Social (Matriz):	R\$ 2.000,00																																																												
I.Federal / CNPJ:	12.345.678/0001-95	Dt. I.Federal:	01/03/2013																																																										
		<input checked="" type="checkbox"/> Isento de Inscrição Estadual																																																											
I.Estadual:	ISENTO	Dt. I.Estadual:																																																											
I.Municipal:	3003108	Dt. I.Municipal:	01/03/2013																																																										
I. Imobiliária:	100005000																																																												
CEP:	15015-000																																																												
Logradouro:	AV ALBERTO ANDALÓ - DR.																																																												
Número:	2756																																																												
Complemento:																																																													
Bairro:	CENTRO - BAIRRO																																																												
UF/Cidade:	SP DEMONSTRAÇÃO																																																												
Telefone:	11 11217511																																																												
Celular:	11 11217511																																																												
Fax:																																																													
E-Mail:	treinamento@tecnogroup.com.br																																																												
Site:																																																													

Endereço de Correspondência

CEP: 15015-000
Logradouro: AV ALBERTO ANDALÓ - DR.
Número: 2756
Complemento:
Bairro: CENTRO - BAIRRO
UF/Cidade: SP DEMONSTRAÇÃO

Atividade(s) Exercida pela Empresa

Unidade

Matriz

Tipo de **Unidade**

Descrição da **Atividade Econômica**

execução de testes teste teste teste

Objeto **Social**

teste testeEEEEEEEEEEEEEEEE

Lista de Atividades

Lista de **Atividades Exercidas Atualmente**

5240-199/05 MANUTENÇÃO DE INTERIOR DE AERONAVES (CARPETES E ES ...
3316-302/00 MANUTENÇÃO DE AERONAVES NA PISTA

Lista de Atividades

Lista de Atividades **Pretendidas**

5240-199/05 MANUTENÇÃO DE INTERIOR DE AERONAVES (CARPETES E ES ...
3316-302/00 MANUTENÇÃO DE AERONAVES NA PISTA

Quadro de Sócios e Administradores

Nome: BRUNO TESTE
CPF: 088.448.228-65
Qualificação: Sócio
Resp. Legal: NÃO

Nome: PAULO
CPF: 265.161.318-56
Qualificação: Sócio-Administrador
Resp. Legal: SIM

Responsável Contábil


Nenhum responsável contábil selecionado.

Observações Gerais

Favor informar aqui quais são os campos alterados.

Termo de Responsabilidade

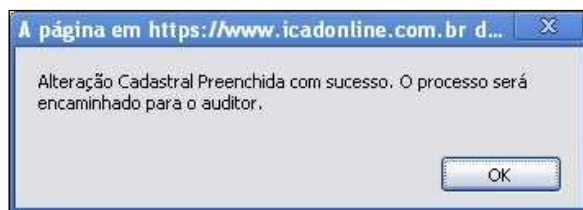
☐ "Declaro sob pena de Lei, que todas as informações aqui prestadas são verdadeiras e que estou ciente das penalidades cabíveis em caso de omissão ou informação que não represente a verdade."

 **Passo Anterior**

Finalizar



O sistema orienta que sejam indicadas no campo Observações Gerais, todas as alterações sugeridas para análise do Auditor. Feito isso, aceite o Termo de Responsabilidade e clique em "Finalizar"



O sistema traz a mensagem, indicando que sua solicitação foi encaminhada ao auditor, o qual fará a análise para dar continuidade no processo.

Acompanhamento:

Clique no ícone “Acompanhamento” para visualizar o andamento do pedido. Enquanto a situação permanecer “em análise”, você deverá aguardar.

Olá BRUNO | Quinta-Feira, 28 de Março de 2013 - 09:49Hrs

Altere seus dados | SAIR

ACOMPANHAMENTO - FINALIZADOS

Aberto Finalizados Empresas

BUSCA: Palavra-chave buscar Listar todas Exibindo: 4 / 4

Primeira | Anterior | PÁGINA 1 de 1 | Próxima | Última

Protocolo	Requerente	Início	Ato	Situação	Concluído
99991300124	BRUNO	28/03/2013	ALTERAÇÃO	Finalizado	100%

Tipo

	Início	Término	Situação
1- Solicitação de Alteração de Cadastro	28/03/2013	28/03/2013	Finalizado
2- Formulário de Alteração	28/03/2013	28/03/2013	Finalizado
3- Validação de Documentos - Junta Comercial	28/03/2013	28/03/2013	Finalizado
4- Validação Cadastro Prefeitura	28/03/2013	28/03/2013	Finalizado
5- Impressão documentos	28/03/2013	28/03/2013	Finalizado

Imprimir Histórico

Ao término do processo, você poderá visualizar e imprimir os documentos na aba “Finalizados”, dentro do ícone “Acompanhamento”.

Encerramento:

Em caso de encerramento das atividades da empresa/ autônomo no município, você deverá seguir os passos a seguir para formalizar o encerramento.

Clique no ícone “” e siga as orientações:

O JEITO MAIS FÁCIL
PARA CONSULTAR A VIABILIDADE
E REGULARIZAR SUA EMPRESA

iCad
empresa fácil Online

Olá BRUNO | Quinta-Feira, 28 de Março de 2013 - 10:28Hrs

Altere seus dados | SAIR

ENCERRAMENTO DE EMPRESAS

Informativo

Bem vindo(a), BRUNO

SEU IP: 189.125.153.62, está sendo armazenado em virtude de auditoria interna.

Dados Obrigatórios para encerramento de empresa

☒ Empresa ☐ Autônomo

CNPJ:

Insc. Municipal:

Próximo Passo

Primeiramente, selecione se deseja o encerramento de uma Empresa constituída, ou de uma Inscrição de Autônomo.

SOLICITAÇÃO PARA ENCERRAMENTO DE EMPRESAS

Informativo

Bem vindo(a), BRUNO

SEU IP: 189.125.153.62,
está sendo armazenado em
virtude de auditoria interna.

ENCERRAMENTO

Dados Iniciais da empresa a ser encerrada

Nome Empresa: BRUNO EMPRESA PARE TESTES LTDA
CNPJ: 12.345.678/0001-95
Ins. Mobiliária: 3003108
Insc. Estadual: ISENT0
Data Abertura: 27/03/2013
Data Alteração: 27/03/2013
Data Inclusão:

Localização

Logradouro: ALBERTO ANDALÓ - DR., 2756
Bairro: CENTRO - BAIRRO
Cidade / UF: DEMONSTRAÇÃO / SP
CEP: 15015-000

Atividade(s) realizada(s)

Código	Descrição
3316-302/00	MANUTENÇÃO DE AERONAVES NA PISTA (PRINCIPAL)
5240-199/05	MANUTENÇÃO DE INTERIOR DE AERONAVES (CARPETES E ESTOFADOS)

Dados para contato

Telefone: (11) 1121-7511
Email: treinamento@tecnogroup.com.br

Informações para encerramento

Motivo:

Data Enc.: * Data de Encerramento Pretendida

Observações:

* Observações com no máximo 500 caracteres

Questionário Complementar de Encerramento

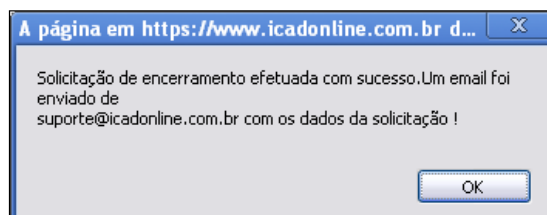
01) Pergunta Encerramento

02) Nova Pergunta

Finalizar Processo

Este questionário complementar
será variável, conforme
determinação de cada Prefeitura.

- ✓ O sistema trará os dados básicos da empresa;
- ✓ Você deverá indicar o Motivo, a Data de Encerramento Pretendida e as Observações referentes ao encerramento;
- ✓ Clique em “Finalizar Processo”.



- ✓ O sistema trará esta mensagem. Consulte sua caixa de e-mails.


PREFEITURA DE DEMONSTRAÇÃO

PROTOCOLO DE SOLICITAÇÃO DE CANCELAMENTO DE INSCRIÇÃO MUNICIPAL

Protocolo

Data do Protocolo: 28/03/2013 10:47	Número do Protocolo: 99991300125 / 2013
---	---

1 - Dados Cadastrais

1.1 - Solicitante: BRUNO	1.2 - CPF / CNPJ Solicitante: 088.448.228-65
------------------------------------	--

2 - Dados da Empresa

2.1 - Nome da Empresa: BRUNO EMPRESA PARE TESTES LTDA	2.2 - CNPJ Empresa 12.345.678/0001-95
2.3 - Nome Fantasia: Não Cadastrado	
2.4 - Inscrição Municipal: 3003108	2.5 - Inscrição Estadual ISENTO
2.6 - Data / Hora de abertura: 27/03/2013 - 17:18:46	2.7 - Data / Hora de Inclusão 28/03/2013 - 10:47:39

3 - Dados de Contato

3.1 - Endereço Eletrônico treinamento@tecnogroup.com.br	3.2 - Ramal Não Cadastrado
3.3 - Telefone (11) 11217511	3.4 - Fax Não Cadastrado

4 - Endereço de Localização

4.1 - Logradouro AV ALBERTO ANDALÓ - DR.			
4.2 - Número 2756	4.3 - Complemento Não Cadastrado		
4.4 - Bairro CENTRO - BAIRRO			
4.7 - Município DEMONSTRAÇÃO		4.6 - UF SP	4.5 - CEP 15015-000

5 - Dados do Imóvel

5.1 - Inscrição Imobiliária Não Cadastrado	5.3 - Tipo de Imóvel Não Cadastrado
5.8 - Área Construída Não Cadastrado	5.9 - Área Total Construída Não Cadastrado

6 - Atividade(s) Realizada(s)

6.1 - Código da Atividade: 3316-302/00 - "ATIVIDADE PRINCIPAL" Descrição: MANUTENÇÃO DE AERONAVES NA PISTA
6.2 - Código da Atividade: 5240-199/05 Descrição: MANUTENÇÃO DE INTERIOR DE AERONAVES (CARPETES E ESTOFADOS)

7 - Motivo de Cancelamento

7.1 - Motivo Outros
7.2 - Data de Cancelamento Pretendida 01/03/2013
7.3 - Observações teste

8 - Perguntas de Encerramento

8.1 - Pergunta Encerramento R: A
--

- ✓ Modelo do Protocolo de Solicitação do Cancelamento de Inscrição Municipal.

Acompanhamento:

Olá BRUNO | Quinta-Feira, 28 de Março de 2013 - 10:48Hrs

Altere seus dados | SAIR

ACOMPANHAMENTO - EM ABERTO

Aberto Finalizados Empresas

BUSCA: Palavra-chave buscar Listar todas Exibindo: 1 / 1

Primeira | Anterior | PÁGINA 1 de 1 | Próxima | Última

Protocolo	Requerente	Início	Ato	Situação	Concluído
99991300125	BRUNO EMPRESA PARE T...	28/03/2013	ENCERRAMENTO	Pendente	33%

Tipo Início Término Situação Msg x

1- Solicitação Encerramento	28/03/2013	28/03/2013	Finalizado	
2- Análise Solicitação Encerramento	28/03/2013		Em Análise	
3- Impressão do Comprovante de Encerramento			Aguardando Liberação	

Cancelar Pedido Imprimir Histórico

Você deverá aguardar o andamento de sua solicitação, enquanto a situação constar “Em Análise”.

Olá BRUNO | Quinta-Feira, 28 de Março de 2013 - 11:05Hrs

Altere seus dados | SAIR

ACOMPANHAMENTO - FINALIZADOS

Aberto Finalizados Empresas

BUSCA: Palavra-chave buscar Listar todas Exibindo: 5 / 5

Primeira | Anterior | PÁGINA 1 de 1 | Próxima | Última


Protocolo	Requerente	Início	Ato	Situação	Concluído
99991300125	BRUNO EMPRESA PARE T...	28/03/2013	ENCERRAMENTO	Finalizado	100%

Tipo Início Término Situação x

1- Solicitação Encerramento	28/03/2013	28/03/2013	Finalizado	
2- Análise Solicitação Encerramento	28/03/2013	28/03/2013	Finalizado	
3- Impressão do Comprovante de Encerramento	28/03/2013	28/03/2013	Finalizado	

Imprimir Histórico

Ao término do processo, você poderá visualizar e imprimir os documentos na aba “Finalizados”, dentro do ícone “Acompanhamento”. Neste momento você poderá imprimir seu Comprovante de Encerramento.

 <div> PREFEITURA DE DEMONSTRAÇÃO SECRETARIA MUNICIPAL DA FAZENDA CAT - COORDENADORIA DA ADMINISTRAÇÃO TRIBUTÁRIA </div>	
ALVARÁ DE ENCERRAMENTO	
Protocolo	
Data/Hora do Pedido: 28/03/2013 - 10:47:39	Número do Protocolo: 99991300125 / 2013
1 - Dados Cadastrais	
1.1 - Solicitante: BRUNO	1.2 - CPF / CNPJ Solicitante: 088.448.228-65
2 - Dados da Empresa	
2.1 - Nome da Empresa: BRUNO EMPRESA PARE TESTES LTDA	2.2 - CNPJ Empresa 12.345.678/0001-95
2.3 - Nome Fantasia: Não Cadastrado	
2.4 - Inscrição Municipal: 3003108	2.5 - Inscrição Estadual ISENTO
2.6 - Data / Hora de abertura: 27/03/2013 - 17:18:46	2.7 - Data / Hora de Inclusão 28/03/2013 - 10:47:39
3 - Dados de Contato	
3.1 - Endereço Eletrônico treinamento@tecnogroup.com.br	3.2 - Ramal Não Cadastrado
3.3 - Telefone (11) 11217511	3.4 - Fax Não Cadastrado
4 - Endereço de localização	
4.1 - Logradouro AV ALBERTO ANDALÓ - DR.	
4.2 - Número 2756	4.3 - Complemento Não Cadastrado
4.4 - Bairro CENTRO - BAIRRO	
4.7 - Município DEMONSTRAÇÃO	4.6 - UF SP
	4.5 - CEP 15015-000
5 - Cnae / Atividade	
5.1 - Código da Atividade: 3316-302/00 - "ATIVIDADE PRINCIPAL"	
Descrição: MANUTENÇÃO DE AERONAVES NA PISTA	
5.2 - Código da Atividade: 5240-199/05	
Descrição: MANUTENÇÃO DE INTERIOR DE AERONAVES (CARPETES E ESTOFADOS)	
6 - Motivo de Encerramento	
6.1 - Data de Encerramento: 28/03/2013	
6.1 - Motivo Outros	
6.2 - Observações teste	
<input type="button" value="imprimir"/> <input type="button" value="fechar"/>	

✓ Modelo do Alvará de Encerramento.

Aba “Empresas”

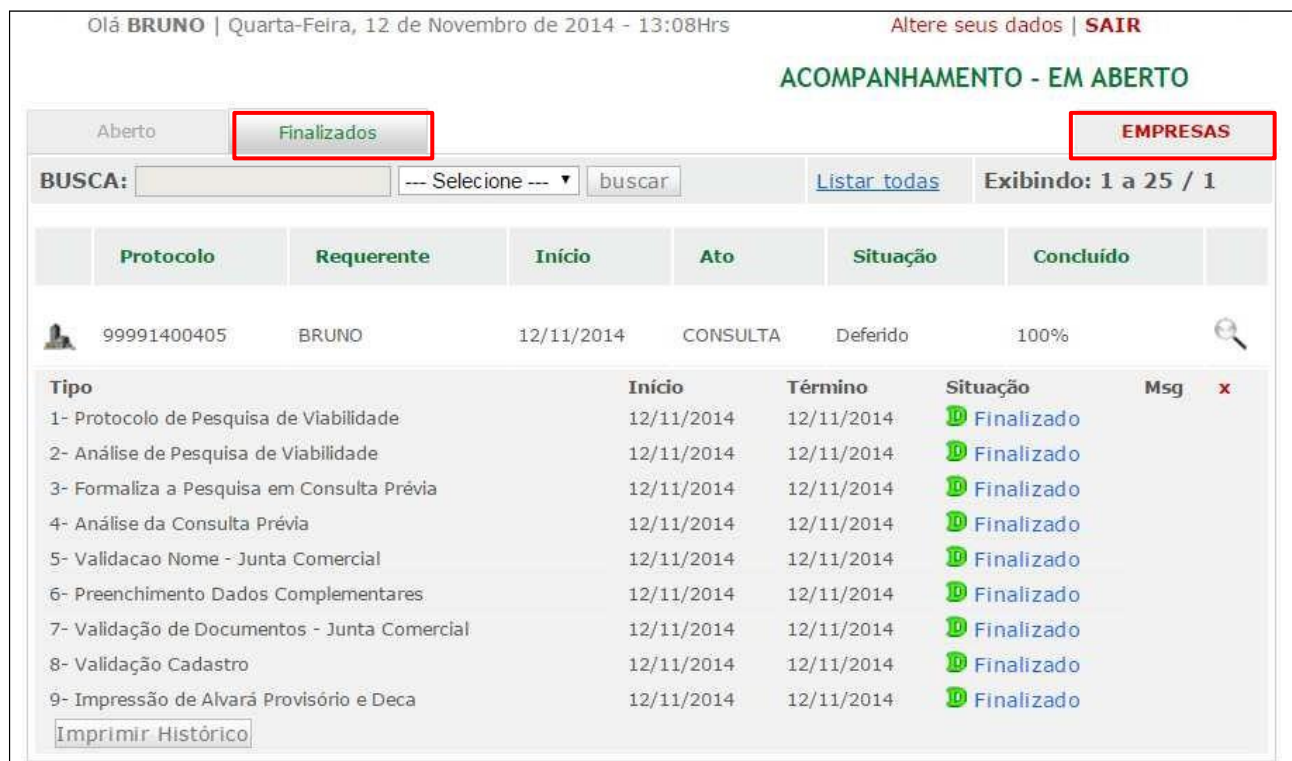
Este item poderá ser utilizado após a conclusão de todo o processo, seja ele de Abertura de Empresas, MEI, Autônomo, Alteração, Encerramento, etc.

Clique primeiro em “Acompanhamento”.



Aqui você visualizará todo o processo e poderá visualizar os documentos relacionados à sua inscrição além de outras informações fundamentais, como veremos a seguir.

Após acessar a aba “Acompanhamento”, clique na aba “Empresas” como na ilustração abaixo.





O sistema apresentará a seguinte imagem:

Olá **BRUNO** | Quarta-Feira, 12 de Novembro de 2014 - 13:26Hrs | [Altere seus dados](#) | [SAIR](#)

ACOMPANHAMENTO - EM ABERTO

Aberto Finalizados **EMPRESAS**

BUSCA: --- Selecione --- [Listar todas](#) Exibindo: 1 a 25 / 1



Alvará	I. Municipal	Nome Empresarial	CPF / CNPJ	Dt. Abertura	Vínculo
	3003542	DEMONSTRAÇÃO2014	12.345.678/0001-95	12/11/2014	

Resp. Contábil Resp. Legal Sócio


Dica: A coloração deste ícone indica o status da documentação ou procedimento:

- Amarelo: Regularizar;
- Verde: Regularizada;
- Vermelho: Irregular;
- Azul: Necessita Recadastramento (conforme Legislação Municipal)

No exemplo acima, a empresa já concluiu o processo de abertura, obteve a Inscrição Municipal e o Alvará Provisório.

Clicando na imagem  ou , será possível visualizar:

Protocolos:

Aqui você visualizará todos os protocolos abertos pelo usuário, bem como as datas de abertura. Clique em  para visualizar os detalhes.

Protocolos		Posturas	Contábil	Cadastro	Documentações
Prévia	Solicitante	CPF/CNPJ		Processo	Data
99991400405	BRUNO	758.132.641-16		ABERTURA	12/11/2014 

Posturas:

Aqui você poderá visualizar os requisitos necessários para liberação do Alvará Definitivo, além disso você poderá visualizar o prazo para vencimento de cada requisito especificamente.

Clique em  para visualizar os detalhes.

Protocolos	Posturas	Contábil	Cadastro	Documentações
Requisitos	Orgão	Situação	Avaliado	Vencimento
 AUTORIZAÇÃO DA SECRETARIA MUNICIPAL DO MEIO AMBIENTE	MEIO AMBIENTE	Não Avaliado	---	12/03/2015 
* Requisito(s) em vermelho indica(m) Requisitos de Alto Risco:				

Contábil:

Neste item, você visualizará os dados do Responsável Contábil da empresa.

Protocolos	Posturas	Contábil	Cadastro	Documentações
Responsável			CPF/CNPJ	Data Início
HENRIQUE GARCIA			999.999.999-99	12/11/2014
Histórico				
Sem registros.				

Cadastro:

Aqui, podemos visualizar todos os dados cadastrais da empresa. Utilize a barra de rolagem, como demonstrado abaixo.



PREFEITURA DE DEMONSTRAÇÃO **iCad**
empresa fácil

Quarta-Feira, 12 de Novembro de 2014 - 13:44Hrs Bruno | 758.132.641-16

MÓDULO EMPRESAS - CADASTRO

Nome Empresarial:	DEMONSTRAÇÃO2014	Data Registro:	12/12/2012
Cnpj:	12.345.678/0001-99	Data Abertura:	12/11/2014
Insc. Mobiliária:	3003542	Data Insc. Estadual:	Não Cadastrado
Insc. Estadual:	ISENTO		
Vínculo:			

Protocolos	Posturas	Contábil	Cadastro	Documentações	Taxas
Dados Cadastrais					
Nome Empresarial:	DEMONSTRAÇÃO2014				
Nome Fantasia:	NÃO CADASTRADO				
Dados de Registro					
Orgão de Registro:	JUNTA COMERCIAL				

Documentações:

Aqui, obtemos a documentação já liberada. Clique em  para visualização e impressão.



Protocolos Posturas Responsáveis Cadastro **Documentações**

Atenção

Caso esteja com o Alvará Provisório vencido e possua prorrogação de prazo em algum dos requisitos, clique aqui e faça uma nova emissão.

Documentos	Status	Início	Fim
ALVARÁ DE FUNCIONAMENTO PROVISÓRIO	LIBERADO	12/11/2014	---
FICHA CADASTRAL	LIBERADO	12/11/2014	---

Documentos Anexados (0) 

Fale conosco | Ajuda icad

2008© iCad Online - Todos os direitos reservados - srv001423 | IP: 189.125.153.62

*Neste campo é possível inserir documentos através da opção “anexar documento”.



iCad
empresa fácil

Prefeitura de Demonstração
Secretaria Municipal Demonstração
Alvará Provisório - Empresa

VÁLIDO ATÉ 11/05/2015

Identificação

Razão Social: DEMONSTRAÇÃO2014
CNPJ: 12.345.678/0001-95
Data do Deferimento: 12/11/2014

Nº Insc. Municipal: 3003542
Nº Protocolo: 99991400405/2014

Localização

Logradouro: AV ALBERTO ANDALÓ, Nº 123, Complemento: Não Cadastrado
Bairro: CENTRO - BAIRRO, CEP: 15015-000
Município: DEMONSTRACAO, UF: SP

Lista de Atividade - CNAE

1 - 7319-004/00 - CONSULTORIA EM PUBLICIDADE
2 - 7020-400/03 - CONSULTORIA FINANCEIRA A EMPRESAS
3 - 6204-000/01 - CONSULTORIA EM TECNOLOGIA DA INFORMAÇÃO

Requisito

AUTORIZAÇÃO DA SECRETARIA MUNICIPAL DO MEIO AMBIENTE

Atenção

- O Alvará Definitivo será emitido somente após o atendimento a todos os Requisitos apontados.
- A não regularização dentro do prazo estabelecido no Alvará Provisório poderá resultar na cassação da Licença de Funcionamento.
- Fixar este Alvará em local visível;
- Qualquer alteração nos dados acima descritos, deverá ser comunicada à seção competente no prazo regulamentar.
- Esta concessão poderá ser cassada a qualquer tempo, desde que deixem de existir as condições que legitimaram a concessão da licença, ou quando o contribuinte, mesmo após a aplicação das penalidades cabíveis, não cumprir as determinações da Prefeitura para regularizar a situação do estabelecimento, ou ainda quando o estabelecimento por suas atividades interferir no sossego público.

Os dados abaixo correspondem a quem efetuou a solicitação.

Data: 12/11/2014 - 13:36:00
CPF: 758.132.841-16
IP:

iCad
empresa fácil

* Modelo do Alvará Provisório.



Prefeitura de Demonstração
Secretaria Municipal Demonstração
FICHA CADASTRAL - EMPRESA

Identificação

Nome Empresarial: **DEMONSTRAÇÃO2014**
 Nome Fantasia: **Não Cadastrado**
 CNPJ: **12.345.678/0001-95**
 Inscrição Estadual: **ISENTO**
 Inscrição Municipal: **3003542**
 Protocolo: **99991400405**
 Data de Abertura: **12/11/2014**
 Data do Deferimento: **12/11/2014**


Dados de Registro

Órgão de Registro: **Junta Comercial**
 Natureza Jurídica: **2135**
 Documento: **Empresário**
 Número Registro: **1234**
 Data de Registro: **12/12/2012**
 Data da Última Alteração: **Não Cadastrado**
 Capital Social: **R\$ 1.000.000,00**

*Modelo da Ficha Cadastral. Utilize a barra de rolagem, como demonstrado acima.

Dica: Após o cumprimento dos requisitos, a empresa obterá o Alvará Definitivo.

Protocolos	Posturas	Responsáveis	Cadastro	Documentações	Taxas
Documentos	Status	Início	Fim		
ALVARÁ DE FUNCIONAMENTO DEFINITIVO	LIBERADO	12/11/2014	---		
ALVARÁ DE FUNCIONAMENTO PROVISÓRIO	BLOQUEADO	12/11/2014	---		
FICHA CADASTRAL	LIBERADO	12/11/2014	---		

Perceba que agora o Alvará Provisório encontra-se bloqueado, tendo somente a opção para imprimir ou visualizar o Alvará Definitivo. Clique em  para visualização e impressão.

Inserindo Anexo

É possível, em qualquer tempo, inserir anexos na documentação, seja na etapa de pesquisa de viabilidade, abertura de empresa / autônomo, posturas, encerramento, etc. A opção de inserir anexo, visa agilizar o processo na prefeitura, além disso, o usuário do sistema não terá que ir até a prefeitura levar as documentações solicitadas, uma vez que estes documentos podem ser inseridos via sistema. Salvo quando a prefeitura assim solicitar. Você também poderá visualizar eventuais documentos anexados pela prefeitura.

Para inserir um anexo, basta abrir o protocolo específico o qual deseja enviar a documentação para a prefeitura ou aos órgãos competentes. Também é possível inserir anexos após o protocolo ter sido deferido na “aba empresa” (página 59).

Vejamos a seguir passo a passo de como inserir arquivos via anexo:

Selecione o protocolo desejado em qualquer momento e aparecerá a tela abaixo.

**PREFEITURA DE DEMONSTRAÇÃO**

PROTOCOLO DE CONSULTA PRÉVIA

ESTE DOCUMENTO É APENAS UMA PESQUISA. NÃO É VÁLIDO PARA REGISTRO E INSCRIÇÃO


Protocolo

Data do Protocolo: 02/06/2015 15:31	Número do Protocolo: 99991500076 / 2015
---	---

1 - Dados Cadastrais

1.1 - Solicitante: BRUNO URBINATTI DE OLIVEIRA	1.2 - CPF/CNPJ Solicitante: 362.017.628-09
1.3 - Requerente: BRUNO	1.4 - CPF Requerente: 362.017.628-09

Anexos

Documentos Anexados (0) 

anexar documento

[Fale conosco](#) | [Ajuda icad](#)
2008© iCad Online - Todos os direitos reservados - srv001423 | IP: 189.125.153.39

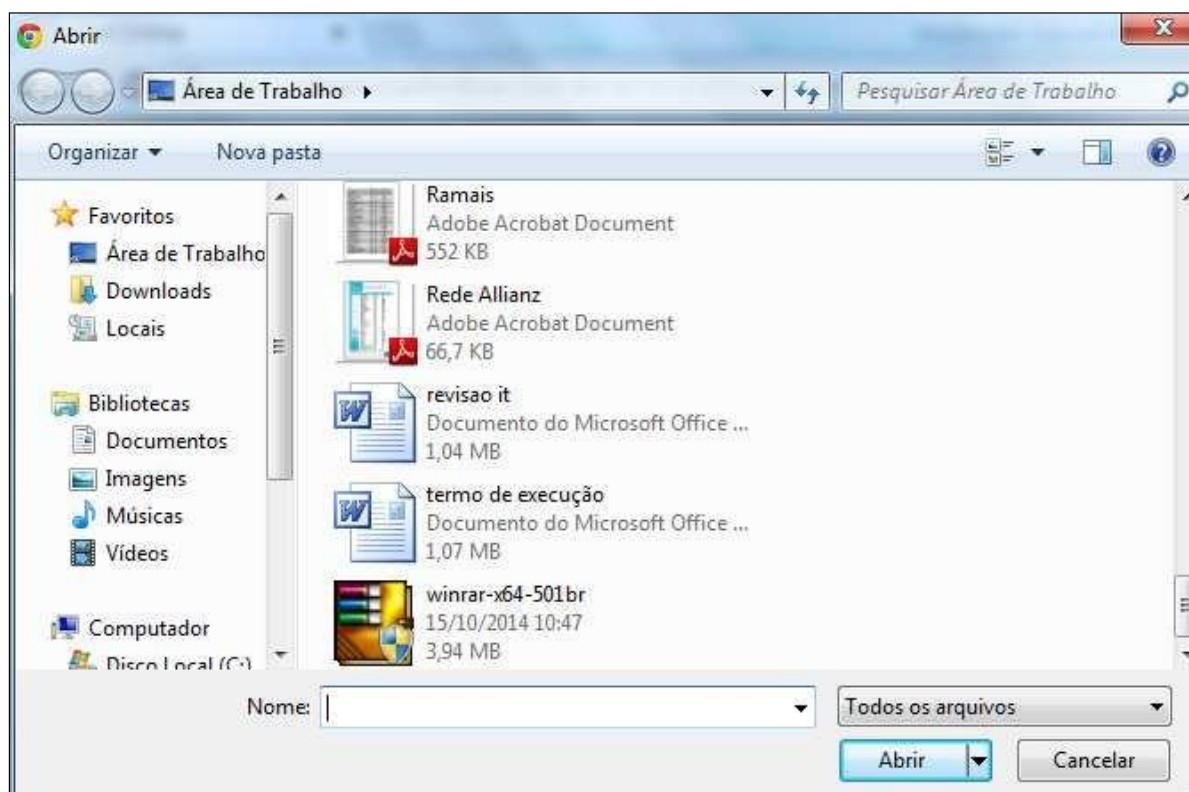
Clique em “Anexar documento”



Após clicar em “Anexar Documento”, você deverá clicar em “Escolher Arquivo”



Selecione o(s) documento(s) que deseja inserir no protocolo. Podem ser inseridos até cinco documentos por vez, sendo que cada arquivo deverá ter no máximo 5 MB.



O sistema processará o arquivo como podemos visualizar na imagem abaixo. Se o arquivo estiver correto, basta clicar em enviar arquivo. Veja:

Nome do Arquivo	Tipo de arquivo	Observação	Progresso do Envio
Ramais3.pdf	Ramais	Ramais	

A página em <https://www.icadonline.com.br> diz:

"Arquivos Enviados."

O sistema informará que o arquivo foi enviado. Para visualizar o arquivo depois de anexado, clique em "Documentos Anexados".

Como podemos ver na imagem abaixo, temos um arquivo anexado, o qual mostramos nas telas anteriores.

Anexos						
Documentos Anexados (1) <input type="button" value="anexar documento"/>						

Protocolo	Ato	Status	Nome do Arquivo Anexado	Órgão	Responsável	Data
99991500076	Junta Comercial	Em Processo	Ramais3.pdf	Posturas		03/06/2015

Clique na lupa ao final da linha, e você conseguirá baixar o(s) arquivo(s).

Obs.: após o envio de arquivos, não é possível excluí-los. Caso tenha anexado o documento errado, envie o arquivo correto, e o arquivo errado continuará no sistema para fins de registro.

Atendimento:

O sistema oferece a você alguns canais de atendimento para sanar suas dúvidas operacionais.

Clique no link  para poder utilizar estes canais:



O JEITO MAIS FÁCIL
PARA CONSULTAR A VIABILIDADE
E REGULARIZAR SUA EMPRESA

iCad
empresa fácil Online

Pesq. de Viab. Abert. Autônomo MEI Abert. Empresa Recadastramento Alteração Encerramento Acompanhamento **Atendimento**

Olá **BRUNO** | Quinta-Feira, 28 de Março de 2013 - 13:47Hrs [Altere seus dados](#) | [SAIR](#)

Informativo

Bem vindo(a), **BRUNO**

SEU IP: 189.125.153.62,
está sendo armazenado em
virtude de auditoria interna.

Atendimento

Mensagem instantânea
(Chat)

Mensagem eletrônica
(E-Mail)

Fale conosco | Ajuda iCad

2008© iCad Online - Todos os direitos reservados - srv001422 | IP: 189.125.153.62

Mensagem instantânea (Chat):

Você pode sanar suas dúvidas operacionais relacionadas ao sistema, em tempo real, conversando online com um dos atendentes de nossa central. Esta equipe está capacitada para orientá-lo com relação a todas as funcionalidades do sistema.

Clicando na opção, você visualizará esta informação:



Após alguns instantes, você receberá o atendimento através de mensagens instantâneas, como ilustrado abaixo:

iCad **ATENDIMENTO**
empresa fácil Online

28/03/2013 13:56 **HELOISA:**
Boa tarde!

28/03/2013 13:56 **HELOISA:**
Em que posso ajudar?

28/03/2013 13:56 **Bruno:**
Boa tarde...

28/03/2013 13:56 **Bruno:**

Olá, **Bruno**

Mensagem:

Enviar arquivo(s) para o(a) atendente HELOISA

ATENÇÃO: Nos ajude a melhorar o atendimento OnLine para que possamos estar sempre lhe oferecendo o melhor serviço possível.
Diga como foi o seu atendimento?

☐ Ótimo ☐ Bom ☐ Regular ☐ Ruim ☐ Péssimo

Observações

Concluído o atendimento, você pode atribuir uma avaliação ao atendente, e justificá-la caso deseje.

Mensagem Eletrônica (E-mail)

Esta modalidade de atendimento deve ser utilizada para sanar dúvidas gerais, sejam elas relacionadas à tramitação dos processos, legislação municipal, prazos etc.



Clicando na opção, você deverá preencher as ficha abaixo, incluindo telefone para contato, para que o atendimento possa lhe prestar os esclarecimentos necessários. Após, clique em “Enviar”.

The screenshot shows the "Fale Conosco" form. It includes fields for "Nome:", "E-mail:", "Cpf / Cnpj:", "Prévia:", "Assunto:", and "Telefone:". The "Assunto:" field has a dropdown menu with "-- Selecione --". There is a note: "*Preencher caso você possua o código da prévia." Below the form fields is a large text area for "Mensagem:". At the bottom right of the form, there is a button labeled "Enviar", which is highlighted with a red box.

Ajuda iCad:

Clicando nesta opção, você terá um banco de perguntas e respostas com as dúvidas mais frequentes. Este facilitador visa agilizar sua navegação no sistema, de forma eficaz e dinâmica. Clique na opção, conforme figura abaixo:



O JEITO MAIS FÁCIL
PARA CONSULTAR A VIABILIDADE
E REGULARIZAR SUA EMPRESA













Olá BRUNO | Quinta-Feira, 28 de Março de 2013 - 13:47Hrs [Altere seus dados](#) | [SAIR](#)

Informativo

Bem vindo(a), BRUNO

SEU IP: 189.125.153.62,
está sendo armazenado em
virtude de auditoria interna.

Atendimento



Mensagem instantânea
(Chat)



Mensagem eletrônica
(E-Mail)

Fale conosco [Ajuda iCad](#)

2008© iCad Online - Todos os direitos reservados - srv001422 | IP: 189.125.153.62

Informativo

MANUAIS

1. alteração

OUTROS

1. Glossário

MAIS BUSCADAS

1. Pretendo solicitar uma Inscrição Municipal. Por on...
2. Pretendo solicitar uma Inscrição Municipal. Por on...
3. Pretendo solicitar uma Inscrição Municipal. Por on...
4. Pretendo solicitar uma Inscrição Municipal. Por on...
5. Pretendo solicitar uma Inscrição Municipal. Por on...

MELHORES AVALIADAS

1. Caso a empresa já esteja registrada na Junta Comer...
2. Onde encontro o número da inscrição imobiliária?
3. Estou finalizando o preenchimento da Ficha Cadastr...
4. Onde encontro o número da inscrição imobiliária?
5. Não sei ainda se vou abrir uma Inscrição Municipal...

Pesquise sua dúvida

Busca:

Você pode pesquisar através de uma “Palavra-chave”, ou consultar o Glossário para filtrar a busca por tópicos. As questões Mais Buscadas e Melhores Avaliadas também podem ser consultadas a qualquer momento.